

TANDEM

TANDEM SPEED

CE 0082 EN 12278: 2007 EAC TPTC 019/2011 UIAA

Double pulley with fixed side-plates
Poulie double à flasque fixe

WARNING / ATTENTION

Activities involving the use of this equipment are inherently dangerous. You are responsible for your own actions and decisions.

Before using this equipment, you must:

- Read and understand all Instructions for Use.
- Get specific training in its proper use.
- Become acquainted with its capabilities and limitations.
- Understand and accept the risks involved.

FAILURE TO HEED ANY OF THESE WARNINGS MAY RESULT IN SEVERE INJURY OR DEATH.

Les activités impliquant l'utilisation de cet équipement sont par nature dangereuses. Vous êtes responsable de vos actes, de vos décisions et de votre sécurité.

Avant d'utiliser cet équipement, vous devez :

- Lire et comprendre toutes les instructions d'utilisation.
- Vous former spécifiquement à l'utilisation de cet équipement.
- Vous familiariser avec votre équipement, apprendre à connaître ses performances et ses limites.
- Comprendre et accepter les risques induits.

LE NON-RESPECT D'UN SEUL DE CES AVERTISSEMENTS PEUT ÊTRE LA CAUSE DE BLESSURES GRAVES OU MORTELLES.

PETZL.COM Latest version Dernière version

Other languages Autres langues

Technical tips Conseils techniques

PPE checking Fiche de contrôle EPI

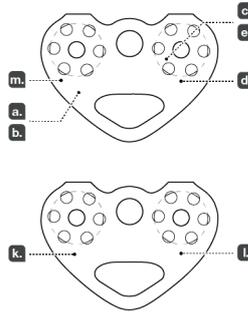
Warning symbols Panneaux d'alertes

(1) (2) (3) (4)

PETZL
F-38920 Croles
Cédex 105A
PETZL.COM
ISO 9001
© Petzl

Sustaining our Community
Au service de la Communauté
FONDATION-PETZL.ORG

Traceability and markings Traçabilité et marquage



CE **0082**

APAVE SUDEUROPE SAS
8 rue Jean-Jacques Vernazza
Z.A.C. Saumaty-Séon - CS 60193
13322 Marseille CEDEX 16 France
N°0082

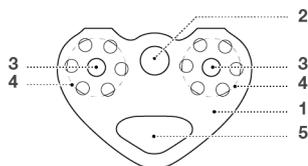
e. Individual number / Numéro individuel
YY M 000000 000

f.
g.
h.
i.

1. Field of application (text part) Champ d'application (partie texte)

TANDEM	TANDEM SPEED
 9 mm $\leq \varnothing \leq 13 \text{ mm}$	 9 mm $\leq \varnothing \leq 13 \text{ mm}$
Self-lubricating bushings Coussinets autolubrifiés 	Ball bearings Roulements à billes

2. Nomenclature



3. Inspection, points to verify
Contrôle, points à vérifier

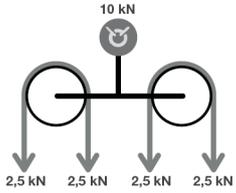
PPE checking
Vérification EPI
PETZL.COM




4. Compatibility (text part)
Compatibilité (partie texte)

5. Strength
Résistance

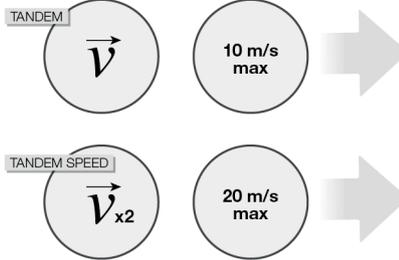

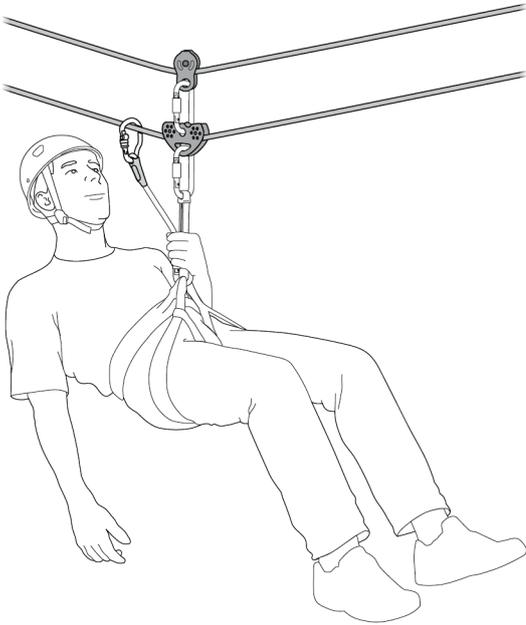
5a. Working load limit /
Valeur d'utilisation maxi




5b. Breaking load /
Charge de rupture



6. Travel on a Tyrolean
Déplacement sur Tyrolienne

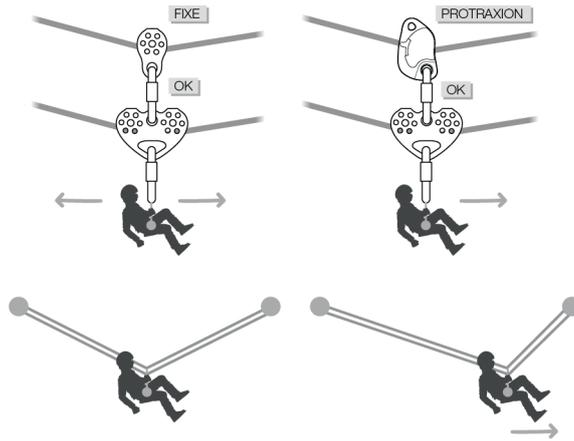
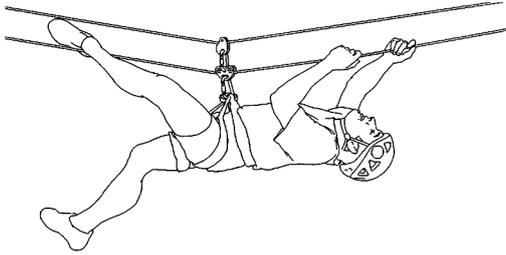


6a. Installing
Installation

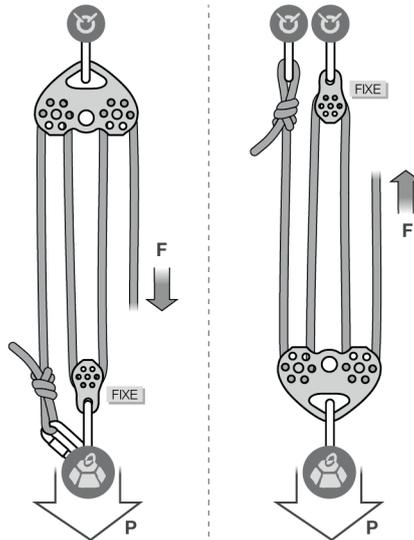
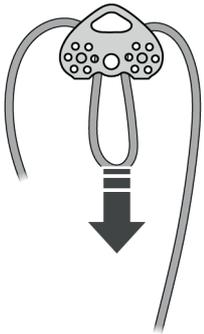


6. Travel on a Tyrolean
Déplacement sur Tyrolienne

6b. Solo progression
Progression seul

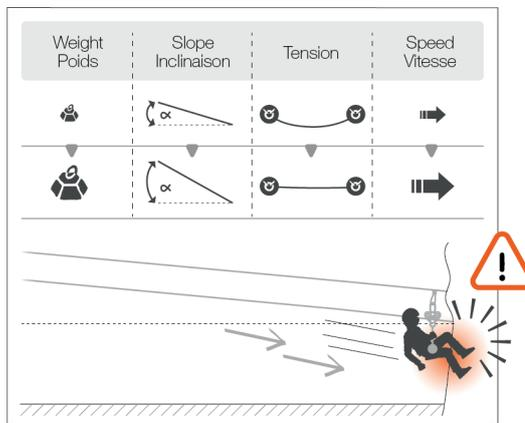

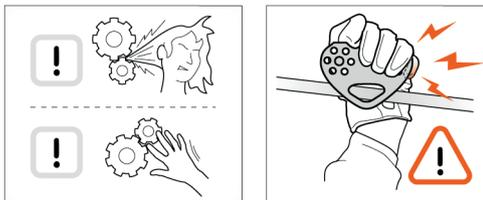


7. Hauling system
Mouflage



TANDEM	$F = 0,63 P$	$F = 0,38 P$
TANDEM SPEED	$F = 0,46 P$	$F = 0,3 P$

8. Precautions for use
Précautions d'usage



9. Additional information
Informations complémentaires

A. Lifetime / Durée de vie



B. Acceptable T°
T° tolérées



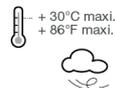
C. Precautions for use / Précautions d'usage



D. Cleaning / Nettoyage



E. Drying / Séchage



F. Storage - Transport
Stockage - transport



G. Maintenance
Entretien



H. Modifications - Repairs
Modifications - Réparations



I. FAQ - Contact
Questions - Contact



These instructions explain how to correctly use your equipment. Only certain techniques and uses are described.

The warning symbols inform you of some potential dangers related to the use of your equipment, but it is impossible to describe them all. Check Petzl.com for updates and additional information.

You are responsible for heeding each warning and using your equipment correctly. Any misuse of this equipment will create additional dangers. Contact Petzl if you have any doubts or difficulty understanding these instructions.

1. Field of application

Personal protective equipment (PPE) used for fall protection.

Double pulley with fixed side plates for tyroleanes or, haul systems.

This pulley is not certified for use in Adventure Parks (AP).

This product must not be pushed beyond its limits, nor be used for any purpose other than that for which it is designed.

Responsibility

WARNING

Activities involving the use of this equipment are inherently dangerous. You are responsible for your own actions, decisions and safety.

Before using this equipment, you must:

- Read and understand all Instructions for Use.
- Get specific training in its proper use.
- Become acquainted with its capabilities and limitations.
- Understand and accept the risks involved.

Failure to heed any of these warnings may result in severe injury or death.

This product must only be used by competent and responsible persons, or those placed under the direct and visual control of a competent and responsible person.

You are responsible for your actions, your decisions and your safety and you assume the consequences of same. If you are not able, or not in a position to assume this responsibility, or if you do not fully understand the Instructions for Use, do not use this equipment.

2. Nomenclature

(1) Fixed side plate, (2) Auxiliary attachment point, (3) Axle, (4) Sheaves, (5) Main attachment point.

Principal materials: stainless steel, aluminum alloy.

3. Inspection, points to verify

Your safety depends upon the integrity of your equipment.

Petzl recommends a detailed inspection by a competent person at least once every 12 months (depending on current regulations in your country, and your conditions of usage).

WARNING: your intensity of use may cause you to inspect your PPE more frequently. Follow the procedures described at Petzl.com. Record the results on your PPE inspection form: type, model, manufacturer contact info, serial number or individual number, dates: manufacture, purchase, first use, next periodic inspection; problems, comments, inspector's name and signature.

Before each use

On the product, verify the absence of any cracks, deformation, marks, wear, corrosion...

Verify that the sheaves turn freely and check them for wear. Check for any deformation of the side plates. Verify that the sheaves do not rub against the side plates.

During use

It is important to regularly monitor the condition of the product and its connections to the other equipment in the system. Make sure that all items of equipment are correctly positioned with respect to each other.

4. Compatibility

Verify that this product is compatible with the other elements of the system in your application (compatible = good functional interaction). Carabiners used with the TANDEM or TANDEM SPEED must meet current standards in your country (e.g. EN 12275 connectors).

5. Strength and efficiency

6. Travel on a tyrolean

Each rope must be independently anchored.

6a. Installing the double pulley

6b. Unaided progression

7. Haul system

8. Precautions for use

- **WARNING:** the installation and use of a tyrolean requires the abilities of an expert.
- For each setup, you must carry out your own risk assessment, taking into account: potential obstacles, clearance, speed, installing a braking system, the landing zone, the need to wear a helmet... (Clearance is the minimum amount of clear space below the user that prevents the user from hitting an obstacle.)
- When setting up your tyrolean, be sure to carry out preliminary adjustment tests (tension of the tyrolean, slope...) with different weights to verify the compatibility of the pulley with your setup. You must redo these tests with each new pulley used on this setup.
- Be sure to give all of the warning information to the user.
- Wet or icy conditions can affect the pulley's efficiency.
- **WARNING:** this pulley is not designed to impact a braking system at full speed.
- **WARNING:** the ball bearings on the TANDEM SPEED provide greater speed than the TANDEM's self-lubricating bushings. A tyrolean designed to work with the TANDEM SPEED must not be used with a TANDEM, and vice versa.

9. Additional Information

This product meets the requirements of Regulation (EU) 2016/425 on personal protective equipment. The EU declaration of conformity is available at Petzl.com.

- You must have a rescue plan and the means to rapidly implement it in case of difficulties encountered while using this equipment.
- When using multiple items of equipment, a dangerous situation can arise in which the safety function of an item of equipment can be affected by the safety function of another item of equipment.
- **WARNING - DANGER:** ensure that your products do not rub against abrasive or sharp surfaces.
- Users must be medically fit for activities at height. **WARNING:** inert suspension in harness can result in serious injury or death.
- The Instructions for Use for each item of equipment used in conjunction with this product must be followed.
- The Instructions for Use must be provided to the user of this equipment, in the language of the country where the equipment is used.
- Make sure the markings on the product are legible.

When to retire your equipment:

WARNING: an exceptional event can lead you to retire a product after only one use, depending on the type and intensity of usage and the environment of usage (harsh environments, marine environments, sharp edges, extreme temperatures, chemicals...).

A product must be retired when:

- It has been subjected to a major fall or load.
- It fails to pass inspection. You have any doubt as to its reliability.
- You do not know its full usage history.
- When it becomes obsolete due to changes in legislation, standards, technique or incompatibility with other equipment...

Destroy these products to prevent further use.

Icons:

A. Unlimited lifetime - B. Marking - C. Acceptable temperatures - D. Usage precautions - E. Cleaning - F. Drying - G. Storage/transport - H. Maintenance - I. Modifications/repairs (prohibited outside of Petzl facilities, except replacement parts) - **J. Questions/contact**

3-year guarantee

Against any material or manufacturing defect. Exclusions: normal wear and tear, oxidation, modifications or alterations, incorrect storage, poor maintenance, negligence, uses for which this product is not designed.

Warning symbols

1. Situation presenting an imminent risk of serious injury or death.
2. Exposure to a potential risk of accident or injury.
3. Important information on the functioning or performance of your product.
4. Equipment incompatibility.

Traceability and markings

a. Meets PPE regulatory requirements. Notified body performing the EU type examination - b. Number of the notified body responsible for the production control of this PPE - c. Traceability: datamatrix - d. Diameter - e. Serial number - f. Year of manufacture - g. Month of manufacture - h. Batch number - i. Individual identifier - j. Standards - k. Read the Instructions for Use carefully - l. Model identification - m. Manufacturer address

FR

Cette notice explique comment utiliser correctement votre équipement. Seuls certains usages et techniques sont présentés.

Les panneaux d'alerte vous informent de certains dangers potentiels liés à l'utilisation de votre équipement, mais il est impossible de tous les décrire. Prenez connaissance des mises à jour et informations complémentaires sur Petzl.com. Vous êtes responsable de la prise en compte de chaque alerte et de l'utilisation correcte de votre équipement. Toute mauvaise utilisation de cet équipement sera à l'origine de dangers additionnels. Contactez Petzl si vous avez des doutes ou des difficultés de compréhension.

1. Champ d'application

Équipement de protection individuelle (EPI) contre les chutes de hauteur.

Poulie double à flasques fixes pour tyrolienne sur corde ou mouflage.

Cette poulie n'est pas certifiée pour un usage PAH (Parcours Acrobatique en Hauteur).

Ce produit ne doit pas être sollicité au-delà de ses limites ou dans toute autre situation que celle pour laquelle il est prévu.

Responsabilité

ATTENTION

Les activités impliquant l'utilisation de cet équipement sont par nature dangereuses.

Vous êtes responsable de vos actes, de vos décisions et de votre sécurité.

Avant d'utiliser cet équipement, vous devez :

- Lire et comprendre toutes les instructions d'utilisation.
- Vous former spécifiquement à l'utilisation de cet équipement.
- Vous familiariser avec votre équipement, apprendre à connaître ses performances et ses limites.
- Comprendre et accepter les risques induits.

Le non-respect d'un seul de ces avertissements peut être la cause de blessures graves ou mortelles.

Ce produit ne doit être utilisé que par des personnes compétentes et avisées ou placées sous le contrôle visuel direct d'une personne compétente et avisée. Vous êtes responsable de vos actes, de vos décisions et de votre sécurité et en assumez les conséquences. Si vous n'êtes pas en mesure d'assumer cette responsabilité, ou si vous n'avez pas bien compris les instructions d'utilisation, n'utilisez pas cet équipement.

2. Nomenclature

(1) Flasque fixe, (2) Point de connexion auxiliaire, (3) Axe, (4) Réas, (5) Point de connexion principal.

Matériaux principaux : acier inoxydable, alliage d'aluminium.

3. Contrôle, points à vérifier

Votre sécurité est liée à l'intégrité de votre équipement.

Petzl conseille une vérification approfondie, par une personne compétente, au minimum tous les 12 mois (en fonction de la réglementation en vigueur dans votre pays et de vos conditions d'utilisation).

Attention, l'intensité de votre usage peut vous amener à vérifier plus fréquemment votre EPI. Respectez les modes opératoires décrits sur

Petzl.com. Enregistrez les résultats sur la fiche de vie de votre EPI : type, modèle, coordonnées du fabricant, numéro de série ou numéro individuel, dates : fabrication, achat, première utilisation, prochains examens périodiques, défauts, remarques, nom et signature du contrôleur.

Avant toute utilisation

Sur le produit, vérifiez l'absence de fissures, déformations, marques, usures, corrosion...

Vérifiez la bonne rotation des réas, l'usure des réas. Vérifiez la déformation des flasques. Vérifiez l'absence de frottement entre les réas et les flasques.

Pendant l'utilisation

Il est important de contrôler régulièrement l'état du produit et de ses connexions avec les autres équipements du système. Assurez-vous du bon positionnement des équipements les uns par rapport aux autres.

4. Compatibilité

Vérifiez la compatibilité de ce produit avec les autres éléments du système dans votre application (compatibilité = bonne interaction fonctionnelle).

Les mousquetons utilisés avec votre TANDEM ou TANDEM SPEED doivent être conformes aux normes en vigueur dans votre pays (connecteurs EN 12275, par exemple).

5. Résistance et rendement

6. Déplacement sur tyrolienne

Chaque corde doit être ancrée séparément.

6a. Mise en place de la poulie double

6b. Progression autonome

7. Mouflage

8. Précautions d'usage

- Attention, l'utilisation et l'installation d'une tyrolienne nécessitent la compétence d'un spécialiste.
- Pour chaque installation, vous devez effectuer votre propre analyse des risques, en prenant en compte : les obstacles éventuels, le tirant d'air, la vitesse, la mise en place d'un système de freinage, la zone d'arrivée, la nécessité de porter un casque... (Le tirant d'air est la hauteur libre minimale, sous l'utilisateur, pour ne pas heurter d'obstacle).
- Lors de l'installation de votre tyrolienne, veillez à effectuer des tests préliminaires de réglage (tension de la tyrolienne, inclinaison...), avec différents poids, afin de vérifier la compatibilité de la poulie avec votre installation. Vous devez refaire ces tests avec chaque nouvelle poulie utilisée sur cette installation.
- Veillez à donner toutes les informations d'alerte à l'utilisateur.
- Sous l'effet de l'humidité ou du gel, le rendement de la poulie peut être modifié.
- Attention, cette poulie n'est pas conçue pour impacter un système de freinage à pleine vitesse.
- Attention, les roulements à billes de la TANDEM SPEED permettent une vitesse plus élevée que les coussinets autolubrifiés de la TANDEM. Une tyrolienne conçue pour fonctionner avec la TANDEM SPEED ne doit pas être utilisée avec une TANDEM et inversement.

9. Informations complémentaires

Ce produit est conforme au règlement (UE) 2016/425 relatif aux équipements de protection individuelle. La déclaration de conformité UE est disponible sur Petzl.com.

- Prévoyez les moyens de secours nécessaires pour intervenir rapidement en cas de difficultés.

- Un danger peut survenir lors de l'utilisation de plusieurs équipements dans laquelle la fonction de sécurité de l'un des équipements peut être affectée par la fonction de sécurité d'un autre équipement.

- **ATTENTION DANGER,** veillez à ce que vos produits ne frottent pas sur des

matériaux abrasifs ou pièces coupantes.

- Les utilisateurs doivent être médicalement aptes aux activités en hauteur.

ATTENTION, être suspendu et inerte dans un harnais peut déclencher des troubles physiologiques graves ou la mort.

- Les instructions d'utilisation définies dans les notices de chaque équipement

associé à ce produit doivent être respectées.

- Les instructions d'utilisation doivent être fournies à l'utilisateur de cet équipement

dans la langue du pays d'origine.

- Assurez-vous de la lisibilité des marquages sur le produit.

Mise au rebut :

ATTENTION, un événement exceptionnel peut vous conduire à rebouter un produit après une seule utilisation (type et intensité d'utilisation, environnements d'utilisation : milieux agressifs, milieux marins, arêtes coupantes, températures extrêmes, produits chimiques...).

Un produit doit être rebuté quand :

- Il a subi une chute ou un effort important.
- Le résultat des vérifications du produit n'est pas satisfaisant. Vous avez un doute sur sa fiabilité.
- Vous ne connaissez pas son historique complet d'utilisation.
- Quand son usage est obsolète (évolution législative, normative, technique ou incompatibilité avec d'autres équipements...).

Détruyez ces produits pour éviter une future utilisation.

Pictogrammes :

A. Durée de vie illimitée - B. Marquage - C. Températures tolérées - D. Précautions d'usage - E. Nettoyage - F. Séchage - G. Stockage/transport - H. Entretien - I. Modifications/réparations (interdites hors des ateliers Petzl, sauf pièces de rechange) - **J. Questions/contact**

Garantie 3 ans

Contre tout défaut de matière ou fabrication. Sont exclus : usure normale, oxydation, modifications ou retouches, mauvais stockage, mauvais entretien, négligences, utilisations pour lesquelles ce produit n'est pas destiné.

Panneaux d'alerte

1. Situation présentant un risque imminent de blessure grave ou mortelle. 2. Exposition à un risque potentiel d'incident ou de blessure. 3. Information importante sur le fonctionnement ou les performances de votre produit. 4. Incompatibilité matérielle.

Traçabilité et marquage

a. Conforme aux exigences du règlement EPI. Organisme notifié pour l'examen UE de type - b. Numéro de l'organisme notifié pour le contrôle de production de cet EPI - c. Traçabilité : datamatrix - d. Diamètre - e. Numéro individuel - f. Année de fabrication - g. Mois de fabrication - h. Numéro de lot - i. Identifiant individuel - j. Normes - k. Lire attentivement la notice technique - l. Identification du modèle - m. Adresse du fabricant

In dieser Gebrauchsanweisung wird erklärt, wie Sie Ihr Produkt richtig verwenden. Es werden nur einige der Verwendungen und Techniken dargestellt. Die Warnhinweise informieren Sie über mögliche Gefahren bezüglich der Verwendung Ihres Produkts. Es ist jedoch nicht möglich, alle erzüglichen Fälle zu beschreiben. Bitte nehmen Sie Kenntnis von den Aktualisierungen und zusätzlichen Informationen auf Petzl.com.

Sie sind für die Beachtung der Warnhinweise und für die sachgemäße Verwendung Ihres Produkts verantwortlich. Jede fehlerhafte Verwendung des Produkts bedeutet eine zusätzliche Gefahrenquelle. Wenn Sie Zweifel haben oder etwas nicht richtig verstehen, wenden Sie sich bitte an Petzl.

1. Anwendungsbereich

Persönliche Schutzausrüstung (PSA) zum Schutz gegen Absturz. Doppelte Seilrolle mit festen Seitenteilen für Hilfsseilbahnen aus Textilseil oder zum Einrichten eines Flaschenzugs.

Diese Seilrolle ist nicht für den Einsatz im Hochseilgarten (HSG) zertifiziert. Dieses Produkt darf nicht über seine Grenzen hinaus belastet werden. Es darf ausschließlich für den Zweck verwendet werden, für den es entwickelt wurde.

Haftung

WARNUNG

Aktivitäten, bei denen diese Ausrüstung zum Einsatz kommt, sind naturgemäß gefährlich. Für Ihre Handlungen, Entscheidungen und für Ihre Sicherheit sind Sie selbst verantwortlich.

Vor dem Gebrauch dieser Ausrüstung müssen Sie:

- Die Gebrauchsanleitung vollständig lesen und verstehen.
- Fachgerecht zur richtigen Benutzung der Ausrüstung ausgebildet sein.
- Sich mit Ihrer Ausrüstung vertraut machen, die Möglichkeiten und Grenzen kennen lernen.

- Die mit dem Einsatz verbundenen Risiken verstehen und akzeptieren.

Die Nichtberücksichtigung auch nur einer dieser Warnungen kann zu schweren Verletzungen oder sogar Tod führen.

Dieses Produkt darf nur von kompetenten und besonnenen Personen verwendet werden oder von Personen, die unter der direkten Aufsicht und visuellen Kontrolle einer kompetenten und besonnenen Person stehen.

Sie sind für Ihre Handlungen, Entscheidungen und für Ihre Sicherheit verantwortlich und tragen die Konsequenzen. Wenn Sie nicht in der Lage sind, diese Verantwortung zu übernehmen, oder wenn Sie die Gebrauchshinweise nicht richtig verstanden haben, benutzen Sie diese Ausrüstung nicht.

2. Benennung der Teile

(1) Festes Seitenteil, (2) Zusätzliche Befestigungsöse, (3) Achse, (4) Laufrollen, (5) Hauptbefestigungsöse.

Hauptmaterialien: rostfreier Stahl, Aluminiumlegierung.

3. Überprüfung, zu kontrollierende Punkte

Ihre Sicherheit hängt vom Zustand Ihrer Ausrüstung ab.

Petzl empfiehlt, mindestens alle 12 Monate (entsprechend den in Ihrem Land geltenden Vorschriften und den Nutzungsbedingungen) eine eingehende Überprüfung durch eine kompetente Person durchführen zu lassen.

Achtung: Abhängig von der Gebrauchsdichte muss Ihre PSA gegebenenfalls häufiger überprüft werden. Bitte beachten Sie die auf Petzl.com beschriebenen Vorgehensweisen. Tragen Sie die Ergebnisse in den Prüfbericht Ihrer PSA ein: Typ, Modell, Kontaktinformation des Herstellers, Seriennummer oder individuelle Nummer, Daten: Herstellung, Kauf, erste Anwendung, nächste regelmäßige Überprüfung, Probleme, Bemerkungen, Name und Unterschrift des Prüfers.

Vor jedem Einsatz

Überprüfen Sie das Produkt auf Risse, Deformierungen, Kratzer, Abnutzungs- und Korrosionserscheinungen usw.

Vergewissern Sie sich, dass die Laufrollen frei drehen und nicht abgenutzt sind. Vergewissern Sie sich, dass die Seitenteile nicht deformiert sind. Stellen Sie sicher, dass Laufrollen und Seitenteile nicht aneinander reiben.

Während des Gebrauchs

Es ist unerlässlich, den Zustand des Produkts und seiner Verbindungen mit anderen Ausrüstungsgegenständen im System regelmäßig zu überprüfen. Stellen Sie stets sicher, dass die einzelnen Ausrüstungsgegenstände im System richtig zueinander positioniert sind.

4. Kompatibilität

Überprüfen Sie die Kompatibilität dieses Produkts mit den anderen Elementen Ihres Systems (Kompatibilität = funktionelles Zusammenspiel).

Die mit Ihrer TANDEM oder TANDEM SPEED verwendeten Karabiner müssen mit den in Ihrem Land geltenden Normen übereinstimmen (z. B. Verbindungselemente EN 12275).

5. Bruchlast und Wirkungsgrad

6. Verwendung an einer Hilfsseilbahn

Jedes Seil muss an einem separaten Fixpunkt befestigt sein.

6a. Installation der doppelten Seilrolle

6b. Eigenständige Fortbewegung

7. Flaschenzugsystem

8. Vorsichtsmaßnahmen

- Achtung: Die Benutzung und die Installation einer Seilbahn erfordern spezielles Fachwissen.

- Bei jeder Installation müssen Sie Ihre eigene Gefährdungsbeurteilung unter Berücksichtigung folgender Faktoren durchführen: eventuelle Hindernisse, Sturzraum, Geschwindigkeit, Einrichtung eines Bremsystems, Anknüpfungsbereich, Notwendigkeit einen Helm zu tragen usw. (Der Sturzraum ist die minimale Strecke unterhalb des Anwenders, damit er auf kein Hindernis aufschlagen kann).

- Denken Sie bei der Installation Ihrer Seilbahn daran, die Einstellungen (Spannung, Neigung der Seilbahn usw.) mit unterschiedlichen Gewichten zu testen, um die Kompatibilität der Seilrolle mit Ihrer Installation zu überprüfen. Sie müssen diese Tests mit jeder neuen Seilrolle, die Sie an dieser Seilbahn verwenden, durchführen.

- Denken Sie daran, alle Warnhinweise an den Anwender weiterzugeben.

- Durch die Einwirkung von Feuchtigkeit und Frost kann sich der Wirkungsgrad der Seilrolle verändern.

- Achtung: Diese Seilrolle ist nicht dafür ausgelegt, von einem Bremssystem bei voller Geschwindigkeit gebremst zu werden.

- Achtung: Die Kugellager der TANDEM SPEED ermöglichen eine höhere Geschwindigkeit als die Gleitlager der TANDEM. Eine für die Verwendung der TANDEM SPEED konzipierte Seilbahn darf nicht mit einer TANDEM benutzt werden (und umgekehrt).

9. Zusätzliche Informationen

Das Produkt entspricht der PSA-Verordnung (EU) 2016/425. Die EU-Konformitätserklärung ist auf Petzl.com verfügbar.

- Der Anwender muss für eventuelle Schwierigkeiten, die während der Anwendung dieses Produkts auftreten können, Rettungsmöglichkeiten planen.

- Werden mehrere Ausrüstungsgegenstände zusammen verwendet, kann es zu gefährlichen Situationen kommen, wenn die Sicherheitsfunktion eines Gegenstands durch einen anderen Ausrüstungsgegenstand behindert wird.

- ACHTUNG – GEFAHR: Achten Sie darauf, dass die Produkte nicht an rauen Materialien oder scharfkantigen Gegenständen reiben.

- Anwender müssen für Aktivitäten in der Höhe gesundheitlich in guter Verfassung sein. WARNUNG: Das regungslose Hängen in einem Gurt kann zu schweren Verletzungen oder sogar Tod führen (Hängetrauma).

- Die Gebrauchsanleitungen für jeden Ausrüstungsgegenstand, der zusammen mit diesem Produkt verwendet wird, müssen unbedingt befolgt werden.

- Die Gebrauchsanleitungen müssen allen Anwendern dieser Ausrüstung in Landessprache zur Verfügung gestellt werden.

- Vergewissern Sie sich, dass die Markierungen auf dem Produkt lesbar sind.

Aussondern von Ausrüstung:

ACHTUNG: Außergewöhnliche Umstände können die Aussonderung eines Produkts nach einer einmaligen Anwendung erforderlich machen (Art und Intensität

der Benutzung, Anwendungsbereich: aggressive Umgebungen, Meeresklima, scharfe Kanten, extreme Temperaturen, Chemikalien usw.).

In folgenden Fällen muss ein Produkt ausgedeutet werden:

- Es wurde einem schweren Sturz oder einer schweren Belastung ausgesetzt.
- Das Produkt fällt bei der PSA-Überprüfung durch. Sie bezweifeln seine Zuverlässigkeit.
- Die vollständige Gebrauchsgeschichte ist nicht bekannt.
- Das Produkt ist veraltet (Änderung der gesetzlichen Bestimmungen, der Normen oder der technischen Vorschriften, Inkompatibilität mit anderen Ausrüstungsgegenständen usw.).

Zerstören und entsorgen Sie diese Produkte, um ihren weiteren Gebrauch zu verhindern.

Zeichenerklärungen:

- A. Unbegrenzte Lebensdauer** - **B. Markierung** - **C. Temperaturbeständigkeit**
- D. Vorsichtsmaßnahmen** - **E. Reinigung** - **F. Trocknung** - **G. Lagerung/Transport** - **H. Pflege** - **I. Änderungen/Reparaturen** (außerhalb der Petzl Betriebsstätten nicht zulässig, ausgenommen Ersatzteile) - **J. Fragen/Kontakt**

3 Jahre Garantie

Auf Material- und Fabrikationsfehler. Von der Garantie ausgeschlossen sind: normale Abnutzung, Oxidation, Modifikationen oder Nachbesserungen, unsachgemäße Lagerung, unsachgemäße Wartung, Nachlässigkeiten und Anwendungen, für die das Produkt nicht bestimmt ist.

Warnhinweise

1. Unmittelbare Verletzungs- oder Lebensgefahr. 2. Potenzielles Unfall- oder Verletzungsrisiko. 3. Wichtige Information über die Funktionsweise oder die Leistungsangaben Ihres Produkts. 4. Inkompatibilität zwischen Ausrüstungsgegenständen.

Rückverfolgbarkeit und Markierung

a. Entspricht den Anforderungen der PSA-Verordnung. Benannte Stelle für die EU-Baumusterprüfung - b. Nummer der notifizierten Stelle für die Produktionskontrolle dieser PSA - c. Rückverfolgbarkeit: Data Matrix - d. Durchmesser - e. Individuelle Nummer - f. Herstellungsjahr - g. Herstellungsmonat - h. Nummer der Fertigungsreihe - i. Individuelle Produktnummer - j. Normen - k. Lesen Sie die Gebrauchsanleitung aufmerksam durch - l. Modell-Identifizierung - m. Adresse des Herstellers

IT

Questa nota informativa spiega come utilizzare correttamente il dispositivo. Solo alcune tecniche e utilizzi sono presentati.

I segnali di attenzione vi informano di alcuni potenziali pericoli legati all'utilizzo del dispositivo, ma è impossibile descriverli tutti. Prendete visione degli aggiornamenti e delle informazioni supplementari sul sito Petzl.com.

Voi siete responsabili della considerazione di ogni avviso e dell'utilizzo corretto del dispositivo. L'uso improprio di questo dispositivo causa rischi aggiuntivi. Contattare Petzl in caso di dubbi o difficoltà di comprensione.

1. Campo di applicazione

Dispositivo di protezione individuale (DPI) contro le cadute dall'alto.

Carrucola doppia a flange fisse per teleferica su corda o paranco.

Questa carrucola non è certificata per un utilizzo Parchi Avventura.

Questo prodotto non deve essere sollecitato oltre i suoi limiti o in qualsiasi altra situazione differente da quella per cui è destinato.

Responsabilità

ATTENZIONE

Le attività che comportano l'utilizzo di questo dispositivo sono per natura pericolose. Voi siete responsabili delle vostre azioni, delle vostre decisioni e della vostra sicurezza.

Prima di utilizzare questo dispositivo, occorre:

- Leggere e comprendere tutte le istruzioni d'uso.
- Ricevere una formazione adeguata sul suo utilizzo.
- Acquisire familiarità con il dispositivo, imparare a conoscerne le prestazioni e i limiti.
- Comprendere e accettare i rischi indotti.

Il mancato rispetto di una sola di queste avvertenze può essere la causa di ferite gravi o mortali.

Questo prodotto deve essere utilizzato esclusivamente da persone competenti e addestrate o sottoposte al controllo visivo diretto di una persona competente e addestrata.

Voi siete responsabili delle vostre azioni, delle vostre decisioni e della vostra sicurezza e ve ne assumete le conseguenze. Se non siete in grado di assumervi questa responsabilità, o se non avete compreso le istruzioni d'uso, non utilizzare questo dispositivo.

2. Nomenclatura

(1) Flangia fissa, (2) Punto di collegamento supplementare, (3) Assie, (4) Pulegge, (5) Punto di collegamento principale.

Materiali principali: acciaio inossidabile, lega d'alluminio.

3. Controllo, punti da verificare

La vostra sicurezza è legata all'integrità della vostra attrezzatura.

Petzl raccomanda un controllo approfondito come minimo ogni 12 mesi da parte di una persona competente (in funzione della normativa in vigore nel vostro paese e delle vostre condizioni d'uso).

Attenzione, l'intensità di utilizzo può comportare un controllo più frequente del DPI. Rispettate le procedure descritte sul sito Petzl.com. Registrate i risultati nella scheda di vita del vostro DPI: tipo, modello, dati del fabbricante, numero di serie o numero individuale; date: fabbricazione, acquisto, primo utilizzo, successive verifiche periodiche; difetti, osservazioni; nome e firma del controllore.

Prima di ogni utilizzo

Verificare sul prodotto l'assenza di fessurazioni, deformazioni, segni, usura, corrosione...

Verificare la corretta rotazione delle pulegge e il loro stato di usura. Verificare la deformazione delle flange. Verificare l'assenza di sfregamento tra le pulegge e le flange.

Durante l'utilizzo

È importante controllare regolarmente lo stato del prodotto e dei suoi collegamenti con gli altri dispositivi del sistema. Assicurarsi del corretto posizionamento dei dispositivi gli uni rispetto agli altri.

4. Compatibilità

Verificare la compatibilità di questo prodotto con gli altri elementi del sistema nella vostra applicazione (compatibilità = buona interazione funzionale).

I moschettoni utilizzati con TANDEM o TANDEM SPEED devono essere conformi alle norme in vigore nel vostro paese (per esempio connettori EN 12275).

5. Resistenza e rendimento

6. Spostamento su teleferica

Ogni corda deve essere ancorata separatamente.

6a. Installazione della carrucola doppia

6b. Progressione autonoma

7. Paranco

8. Precauzioni d'uso

- Attenzione, per l'installazione e l'utilizzo di una teleferica occorre la competenza di uno specialista.

- Per ogni installazione, occorre effettuare un'analisi dei rischi, prendendo in considerazione: gli eventuali ostacoli, il tirante d'aria, la velocità, l'installazione di un sistema frenante, la zona di arrivo, la necessità d'indossare un casco... (Il tirante d'aria è l'altezza libera minima sotto l'utilizzatore, affinché non urti ostacoli).

- Durante l'installazione della teleferica, effettuare test preliminari di regolazione (tensione della teleferica, inclinazione...). con pesi differenti, per verificare la compatibilità della carrucola con l'installazione. Dovrete rifare questi test con ogni

nuova carrucola utilizzata su questa installazione.

- Assicurarsi di fornire tutte le informazioni di sicurezza all'utilizzatore.

- Sotto l'effetto dell'umidità o del gelo, il rendimento della carrucola può essere modificato.

- Attenzione, questa carrucola non è progettata per un impatto con un sistema frenante a piena velocità.

- Attenzione, i cuscinetti a sfera della TANDEM SPEED consentono una velocità più elevata di quelli autolubrificati della TANDEM. Una teleferica progettata per funzionare con la TANDEM SPEED non deve essere utilizzata con una TANDEM e viceversa.

9. Informazioni supplementari

Questo prodotto è conforme al regolamento (UE) 2016/425 relativo ai dispositivi di protezione individuale. La dichiarazione di conformità UE è disponibile sul sito Petzl.com.

- Prevedere i mezzi di soccorso necessari per intervenire rapidamente in caso di difficoltà.

- Un pericolo può sopraggiungere al momento dell'utilizzo di più dispositivi in cui la funzione di sicurezza di uno dei dispositivi può essere compromessa dalla funzione di sicurezza di un altro dispositivo.

- ATTENZIONE PERICOLO, verificare che i prodotti non sfregino contro materiali abrasivi o parti taglienti.

- Gli utilizzatori devono avere l'idoneità sanitaria per le attività in quota.

ATTENZIONE, la sospensione inerte nell'imbracatura può generare gravi disturbi fisiologici o la morte.

- Devono essere rispettate le istruzioni d'uso indicate nelle note informative di ogni dispositivo associato a questo prodotto.

- Le istruzioni d'uso di questo dispositivo devono essere fornite all'utilizzatore e redatte nella lingua del paese in cui il prodotto viene utilizzato.

- Assicurarsi che le marcature sul prodotto siano leggibili.

Eliminazione:

ATTENZIONE, un evento eccezionale può comportare l'eliminazione del prodotto dopo un solo utilizzo (tipo ed intensità di utilizzo, ambiente di utilizzo: ambienti aggressivi, ambienti marini, parti taglienti, temperature estreme, prodotti chimici...).

Il prodotto deve essere eliminato quando:

- Ha subito una caduta o uno sforzo notevole.
- Il risultato dei controlli del prodotto non è soddisfacente. Si ha un dubbio sulla sua affidabilità.
- Non si conosce l'intera storia del suo utilizzo.
- Quando il suo utilizzo è obsoleto (evoluzione delle leggi, delle normative, delle tecniche o incompatibilità con altri dispositivi...).

Distuggere i prodotti scartati per evitarne un futuro utilizzo.

Pittogrammi:

A. Durata illimitata - **B. Marcatura** - **C. Temperature tollerate** - **D. Precauzioni d'uso** - **E. Pulizia** - **F. Asciugatura** - **G. Stoccaggio/trasporto** - **H. Manutenzione** - **I. Modifiche/riparazioni** (proibite al di fuori degli stabilimenti Petzl salvo pezzi di ricambio) - **J. Domande/contatto**

Garanzia 3 anni

Contro ogni difetto di materiale o di fabbricazione. Sono esclusi: usura normale, ossidazione, modifiche o ritocchi, cattiva conservazione, manutenzione impropria, negligenze, utilizzi ai quali questo prodotto non è destinato.

Segnali di attenzione

1. Situazione che presenta un rischio imminente di lesione grave o mortale. 2. Esposizione a un rischio potenziale d'incidente o lesione. 3. Informazione importante sul funzionamento o le performance del vostro prodotto. 4. Incompatibilità materiale.

Tracciabilità e marcatura

a. Conforme ai requisiti del regolamento DPI. Ente riconosciuto che interviene per l'esame UE di tipo - b. Numero dell'organismo notificato per il controllo della produzione di questo DPI - c. Tracciabilità: datamatrix - d. Diametro - e. Numero individuale - f. Anno di fabbricazione - g. Mese di fabbricazione - h. Numero lotto - i. Identificativo individuale - j. Nome - k. Leggere attentamente l'istruzione tecnica - l. Identificazione del modello - m. Indirizzo del fabbricante

Este folleto explica cómo utilizar correctamente su equipo. Sólo se presentan algunas utilidades y técnicas.

Las señales de advertencia le informan de algunos peligros potenciales relacionados con la utilización de su equipo, pero es imposible describirlos todos. Infórmese de las actualizaciones y de la información complementaria en Petzl.com. Usted es responsable de tener en cuenta cada una de las advertencias y de utilizar correctamente su equipo. Cualquier mala utilización de este equipo originará peligros adicionales. Contacte con Petzl si tiene dudas o dificultades de comprensión.

1. Campo de aplicación

Equipo de protección individual (EPI) contra las caídas de altura. Polea doble con placas laterales fijas para tirolina de cuerda o polipasto. Esta polea no está certificada para una utilización RAA (Recorridos Acrobáticos en Altura). Este producto no debe ser solicitado más allá de sus límites o en cualquier otra situación para la que no esté previsto.

Responsabilidad

ATENCIÓN

Las actividades que implican la utilización de este equipo son por naturaleza peligrosas. Usted es responsable de sus actos, de sus decisiones y de su seguridad.

Antes de utilizar este equipo, debe:

- Leer y comprender todas las instrucciones de utilización.
- Formarse específicamente en el uso de este equipo.
- Familiarizarse con su equipo y aprender a conocer sus prestaciones y sus limitaciones.
- Comprender y aceptar los riesgos derivados.

El no respeto de una sola de estas advertencias puede ser la causa de lesiones graves o mortales.

Este producto sólo debe ser utilizado por personas competentes y responsables, o que estén bajo el control visual directo de una persona competente y responsable. Usted es responsable de sus actos, de sus decisiones y de su seguridad y asume las consecuencias de los mismos. Si usted no está dispuesto a asumir esta responsabilidad o si no ha comprendido bien las instrucciones de utilización, no utilice este equipo.

2. Nomenclatura

(1) Placa lateral fija, (2) Punto de conexión auxiliar, (3) Eje, (4) Roldanas, (5) Punto de conexión principal.

Materiales principales: acero inoxidable y aleación de aluminio.

3. Control, puntos a verificar

Su seguridad está vinculada a la integridad de su equipo. Petzl aconseja que una persona competente realice una revisión en profundidad cada 12 meses como mínimo (en función de la legislación en vigor en su país y de las condiciones de utilización). Atención: la intensidad de su utilización le puede llevar a revisar su EPI con más frecuencia. Respete los modos operativos descritos en Petzl.com. Registre los resultados en la ficha de revisión del EPI: tipo, modelo, nombre y dirección del fabricante, número de serie o número individual, fechas: fabricación, compra, primera utilización, próximos controles periódicos, defectos, observaciones, nombre y firma del inspector.

Antes de cualquier utilización

Compruebe que el producto no tenga fisuras, deformaciones, marcas, desgastes, corrosión... Compruebe el desgaste de las roldanas y que giren correctamente. Compruebe la deformación de las placas laterales. Compruebe la ausencia de rozamiento entre las roldanas y las placas laterales.

Durante la utilización

Es importante controlar regularmente el estado del producto y de sus conexiones con los demás equipos del sistema. Asegúrese del correcto posicionamiento de los equipos entre sí.

4. Compatibilidad

Compruebe la compatibilidad de este producto con los demás elementos del sistema en su aplicación (compatibilidad = interacción funcional correcta). Los mosquetones utilizados con la TANDEM o TANDEM SPEED deben ser conformes a las normas en vigor en su país (por ejemplo, conectores EN 12275).

5. Resistencia y rendimiento

6. Desplazamiento por tirolina

Cada cuerda debe estar anclada por separado.

6a. Colocación de la polea doble

6b. Progresión autónoma

7. Polipasto

8. Precauciones de utilización

- Atención: la utilización y la instalación de una tirolina requieren la competencia de un especialista.
- Para cada instalación, debe efectuar su propia evaluación de riesgos, teniendo en cuenta: los eventuales obstáculos, la altura libre, la velocidad, la instalación de un sistema de frenado, la zona de llegada, la necesidad de llevar un casco... (La altura libre es la altura de seguridad mínima, por debajo del usuario, para que no choque contra un obstáculo).
- Al instalar la tirolina, asegúrese de realizar pruebas preliminares de regulación (tensión de la tirolina, inclinación...), con diferentes pesos, para comprobar la compatibilidad de la polea con la instalación. Debe hacer estos ensayos con cada nueva polea utilizada en esta instalación.
- Asegúrese de dar toda la información de alerta al usuario.
- Bajo los efectos de la humedad o del hielo, el rendimiento de la polea puede verse afectado.
- Atención, esta polea no está diseñada para impactar a toda velocidad contra un sistema de frenado.
- Atención: los rodamientos de bolas de la TANDEM SPEED permiten una velocidad más elevada que los cojinetes autolubrificantes de la TANDEM. Una tirolina diseñada para funcionar con la TANDEM SPEED no debe ser utilizada con una TANDEM y viceversa.

9. Información complementaria

Este producto es conforme al Reglamento (UE) 2016/425 relativo a los equipos de protección individual. La declaración de conformidad UE está disponible en Petzl.com.

- Prevea los medios de rescate necesarios para intervenir rápidamente en caso de dificultades.
- Un peligro puede sobrevenir cuando se utilizan varios equipos en los que la función de seguridad de uno de los equipos puede verse afectada por la función de seguridad de otro equipo.
- ATENCIÓN PELIGRO: procure que sus productos no rocen con materiales abrasivos o piezas cortantes.
- Los usuarios deben ser aptos desde el punto de vista médico para las actividades en altura. ATENCIÓN: estar suspendido e inerte en un arnés puede provocar problemas fisiológicos graves o la muerte.
- Deben ser respetadas las instrucciones de utilización definidas en las fichas técnicas de cada equipo asociado a este producto.
- Las instrucciones de utilización deben entregarse al usuario de este equipo en el idioma del país de utilización.
- Asegúrese de la legibilidad de los marcados en el producto.

Dar de baja:

ATENCIÓN: un suceso excepcional puede llevarle a dar de baja un producto después de una sola utilización (tipo e intensidad de utilización, entorno de utilización: ambientes agresivos, ambientes marinos, aristas cortantes, temperaturas extremas, productos químicos...).

Un producto debe darse de baja cuando:

- Ha sufrido una caída o un esfuerzo importante.

- El resultado de las revisiones del producto no es satisfactorio. Duda de su fiabilidad.

- No conoce el historial completo de utilización.

- Cuando su utilización es obsoleta (evolución legislativa, normativa, técnica o incompatibilidad con otros equipos, etc.).

Destruya estos productos para evitar una utilización futura.

Pictogramas:

A. Vida útil ilimitada - B. Marcado - C. Temperaturas toleradas - D. Precauciones de utilización - E. Limpieza - F. Secado - G. Almacenamiento/ transporte - H. Mantenimiento - I. Modificaciones/ reparaciones (prohibidas fuera de los talleres de Petzl, excepto las piezas de recambio) - J. Preguntas/ contacto

Garantía 3 años

Contra cualquier defecto del material o de fabricación. Se excluye: el desgaste normal, la oxidación, las modificaciones o retoques, el almacenamiento incorrecto, el mantenimiento incorrecto, las negligencias y las utilidades para las que este producto no está destinado.

Señales de advertencia

1. Situación que presenta un riesgo inminente de lesión grave o mortal. 2. Exposición a un riesgo potencial de incidente o de lesión. 3. Información importante sobre el funcionamiento o las prestaciones de su producto. 4. Incompatibilidad material.

Trazabilidad y marcado

a. Conforme a los requisitos del Reglamento EPI. Organismo notificado para el examen UE de tipo - b. Número del organismo notificado para el control de la producción de este EPI - c. Trazabilidad: datamatrix - d. Diámetro - e. Número individual - f. Año de fabricación - g. Mes de fabricación - h. Número de lote - i. Identificador individual - j. Normas - k. Lea atentamente la ficha técnica - l. Identificación del modelo - m. Dirección del fabricante

PT

Esta noticia técnica explica cómo utilizar correctamente el seu equipamento.

Somente algumas das utilizações e técnicas são apresentadas. Os avisos de alerta informam de alguns perigos potenciais ligados à utilização do equipamento, porém é impossível descrevê-los todos. Tome conhecimento das últimas atualizações e informações complementares em Petzl.com.

É responsável por tomar conhecimento de cada alerta e pela utilização correta do seu equipamento. Qualquer má utilização deste equipamento pode originar perigos adicionais. Contacte a Petzl se tiver dúvidas ou dificuldades de compreensão.

1. Campo de aplicação

Equipamento de proteção individual (EPI) contra quedas em altura.

Roldana dupla com placas fixas para tirolesa em corda ou para sistema de desmultiplicação de forças.

Esta roldana não está certificada para uma utilização PAA (Percurso Acrobático em Altura).

Este produto não deve ser utilizado para além dos seus limites ou em qualquer outra situação para a qual não tenha sido previsto.

Responsabilidade

ATENÇÃO

As actividades que implicam a utilização deste produto são por natureza perigosas. Você é responsável pelos seus actos, pelas suas decisões e pela sua segurança.

Antes de utilizar este equipamento, deve:

- Ler e compreender todas as instruções de utilização.
- Formar-se especificamente para a utilização deste equipamento.
- Familiarizar-se com o seu equipamento, aprender a conhecer as suas performances e limitações.
- Compreender e aceitar os riscos inerentes.

O desrespeito de um destes avisos poderá causar ferimentos graves ou mortais.

Este produto não deve ser utilizado senão por pessoas competentes e responsáveis, ou colocado sob o controlo visual directo de uma pessoa competente e responsável.

Você é responsável pelos seus actos, pelas suas decisões, pela sua segurança e assume as consequências. Se você não se sentir apto a assumir essa responsabilidade, ou se não entendeu bem as instruções de utilização, não utilize este equipamento.

2. Nomenclatura

(1) Placa fixa, (2) Ponto de conexão auxiliar, (3) Eixo, (4) Poleias, (5) Ponto de conexão principal.

Materiais principais: aço inoxidável, liga de alumínio.

3. Inspeção, pontos a verificar

A sua segurança está ligada à integridade do seu equipamento.

A Petzl aconselha uma verificação aprofundada, por uma pessoa competente, no mínimo a cada 12 meses (em função da legislação em vigor no seu país e das condições de utilização).

Atenção, uma utilização intensa pode levá-lo a verificar com maior frequência o seu EPI. Respeite os modos de operação descritos em Petzl.com. Registre os resultados na ficha de inspeção do seu EPI: tipo, modelo, coordenadas do fabricante, número de série ou número individual, datas: de fabrico, aquisição, primeira utilização, próximas inspeções periódicas, defeitos, observações, nome e assinatura do controlador.

Antes de qualquer utilização

No produto, verifique a ausência de fissuras, deformação, marcas, desgaste, corrosão...

Verifique a correcta rotação das poleias, o desgaste da mesmas. Verifique a deformação das placas. Verifique a ausência de atrito entre as poleias e as placas.

Durante a utilização

É importante controlar regularmente o estado do produto e as suas conexões com os outros equipamentos do sistema. Asegure-se do posicionamento correcto dos equipamentos uns em relação aos outros.

4. Compatibilidade

Verifique a compatibilidade deste produto com os outros elementos do sistema na sua aplicação (compatibilidade = boa interacção funcional). Os mosquetões utilizados com o seu TANDEM ou TANDEM SPEED devem estar conformes às normas em vigor no seu país (exemplo: conectores EN 12275).

5. Resistência e rendimento

6. Progressão em tirolesa

Cada corda deve estar ancorada separadamente.

6a. Instalação da roldana dupla

6b. Progressão autónoma

7. Sistema de desmultiplicação de forças

8. Precauções de utilização

- Atenção, a instalação e utilização de uma tirolesa de aço necessita a competência de um especialista.
- Para cada instalação, deve efectuar a sua própria análise dos riscos, levando em consideração: os eventuais obstáculos, a zona livre desimpedida, a velocidade, a instalação de um sistema de travamento, a zona de chegada, a necessidade de usar um capacete... (A zona livre desimpedida é a altura mínima sob o utilizador, para que não embata em nenhum obstáculo).
- Durante a instalação da sua tirolesa, procure efectuar os testes preliminares de ajuste (tensão da tirolesa, inclinação...) com diferentes pesos, para verificar a compatibilidade da roldana com a sua instalação. Deverá fazer de novo estes testes com cada nova roldana utilizada nesta instalação.
- Procure dar todas as informações de alerta ao utilizador.
- Sob o efeito da humidade e do gelo, o rendimento da roldana pode ser

modificado.

- Atenção, esta roldana não foi concebida para sofrer impactos num sistema de travamento a toda a velocidade.

- Atenção, os rolos de esferas da TANDEM SPEED permitem obter uma velocidade mais elevada do que os roletes autolubrificantes da TANDEM. Uma tirolesa concebida para funcionar com a TANDEM SPEED não deve ser utilizada com uma TANDEM e inversamente.

9. Informações complementares

Este produto está conforme o regulamento (UE) 2016/425 relativamente aos equipamentos de proteção individual. A declaração de conformidade UE está disponível em Petzl.com.

- Preveja os meios de resgate necessários para intervir rapidamente em caso de dificuldades.
- Pode ocorrer uma situação perigosa quando se utilizam vários equipamentos em que a função de segurança de um dos equipamentos pode ser afectada pela função de segurança de outro equipamento.
- ATENÇÃO PERIGO, verifique que os produtos não sejam sujeitos a atritos com materiais abrasivos ou peças cortantes.
- Os utilizadores devem estar clinicamente aptos para as actividades em altura. ATENÇÃO, estar suspenso e inerte num arnés pode desencadear perturbações fisiológicas graves ou a morte.
- As instruções de utilização definidas nos informativos de cada equipamento associado a este produto devem ser respeitadas.
- As instruções de utilização devem ser fornecidas ao utilizador deste equipamento no idioma do país de utilização.
- Asegure-se da legibilidade das marcações no produto.

Descartar um equipamento:

ATENÇÃO, uma ocorrência excepcional pode levar ao descarte de um produto após uma só utilização (tipo e intensidade de utilização, ambiente de utilização: ambientes agressivos, ambientes marinhos, aristas cortantes, temperaturas extremas, produtos químicos...).

Um produto deve ser descartado quando:

- Foi sujeito a uma queda ou a um esforço importante.
- O resultado das verificações do produto não for satisfatório. Tiver uma dúvida sobre a sua fiabilidade.
- Não conhecer o seu histórico de utilização completo.
- Os avisos de alerta informam de alguns perigos potenciais ligados à utilização do equipamento, porém é impossível descrevê-los todos. Tome conhecimento das últimas atualizações e informações complementares em Petzl.com.

Pictogramas:

A. Duração de vida ilimitada - B. Marcação - C. Temperaturas toleradas - D. Precauções de utilização - E. Limpeza - F. Secagem - G. Armazenamento/ transporte - H. Manutenção - I. Modificações/ reparações (interditas fora das oficinas Petzl salvo peças sobresselentes) - J. Questões/contacto

Garantia 3 anos

Contra qualquer defeito de material ou fabrico. Estão excluídos: desgaste normal, oxidação, modificações ou retoques, mau armazenamento, má manutenção, negligências, utilizações para as quais este produto não está destinado.

Avisos de alerta

1. Situação que apresenta risco imminente de ferimento grave ou mortal. 2. Exposição a um risco potencial de incidente ou ferimento. 3. Informação importante sobre o funcionamento ou as performances do seu produto. 4. Incompatibilidade de materiais.

Rastreo e marcações

a. Conforme às exigências do regulamento EPI. Organismo notificado interveniente para o exame UE de tipo - b. Número do organismo notificado para o controlo de produção deste EPI - c. Rastreo: datamatrix - d. Diámetro - e. Número individual - f. Ano de fabrico - g. Mes de fabrico - h. Número de lote - i. Identificador individual - j. Normas - k. Lea atentamente a informação técnica - l. Identificação do modelo - m. Endereço do fabricante

In deze bijsluiter wordt uitgelegd hoe u uw materiaal juist moet gebruiken. Er komen hierin slechts enkele technieken en toepassingen aan bod.

De waarschuwingsborden geven u bepaalde mogelijke gevaren aan rond het gebruik van uw materiaal, maar we kunnen hier uiteraard niet alles behandelen. Lees daarom de nieuwste updates en aanvullende info op Petzl.com. U bent zelf verantwoordelijk om met elke waarschuwing rekening te houden en uw materiaal juist te gebruiken. Elk verkeerd gebruik van dit materiaal zal aan de oorsprong liggen van bijkomende gevaren. Neem bij twijfel of onduidelijkheden contact op met Petzl.

1. Toepassingsveld

Persoonlijk beschermingsmiddel (PBM) tegen hoogtevallen. Dubbele katrol met vaste flanken voor horizontale verplaatsingen op touw of takelsystemen.

Deze katrol is niet gecertificeerd voor een gebruik in avonturenparken. Dit product mag niet méér belast worden dan toegelaten en mag niet gebruikt worden in situaties waarvoor het niet bedoeld is.

Verantwoordelijkheid

LET OP

De activiteiten die het gebruik van deze uitrusting vereisen, zijn van nature gevaarlijk.

U staat zelf in voor uw daden, beslissingen en veiligheid.

Vooradat u deze uitrusting gebruikt, moet u:

- Alle gebruiksinstructies lezen en begrijpen.
- Een aangepaste training volgen voor het gebruik van deze uitrusting.
- Zich vertrouwd maken met uw uitrusting, en de prestaties en beperkingen ervan leren kennen.

- De inherente risico's begrijpen en aanvaarden.

Het niet-respecteren van een van deze waarschuwingen kan leiden tot ernstige of dodelijke verwondingen.

Dit product mag enkel gebruikt worden door (personen die onder direct visueel toezicht staan van) bevoegde en beraden personen.

U staat zelf in voor uw daden, beslissingen en veiligheid, en neemt dan ook persoonlijk de gevolgen op zich. Indien u niet in staat bent om deze verantwoordelijkheid op u te nemen of de gebruiksinstructies niet goed begrepen hebt, gebruik deze uitrusting dan niet.

2. Terminologie van de onderdelen

(1) Vaste flank, (2) Extra inbindpunt, (3) As, (4) Blokschijven, (5) Voornaamste inbindpunt.

Voornaamste materialen: roestvrij staal, aluminiumlegering.

3. Check: te controleren punten

Uw veiligheid is afhankelijk van uw volledige uitrusting. Petzl beveelt op zijn minst een grondige 12-maandelijkse controle door een bevoegd persoon aan (conform de geldende normen in uw land en de omstandigheden waarin u het product gebruikt).

Let op: een intensiever gebruik kan ervoor zorgen dat u uw PBM vaker moet controleren. Leef de gebruiksregels na zoals vermeld op Petzl.com. Vermeld de resultaten op de fiche van uw PBM: type, model, gegevens van de fabrikant, serienummer of individueel nummer, data van fabricage, aankoop, eerste ingebruikneming, volgende periodieke nazichten; gebreken, opmerkingen, naam en handtekening van de controleur.

Vóór elk gebruik

Zie het product na op de afwezigheid van scheuren, vervormingen, vlekken, slijtage, corrosie ...
Controleer of de blokschijven goed draaien, of ze niet versleten zijn. Controleer of de flanken niet vervormd zijn. Controleer of er geen wrijving is tussen de blokschijven en de flanken.

Tijdens het gebruik

Het is belangrijk om regelmatig de staat van het product te controleren, alsook zijn verbindingen met de andere onderdelen van het systeem. Zorg ervoor dat alle elementen goed geplaatst zijn ten opzichte van elkaar.

4. Verenigbaarheid

Gelieve na te zien of dit product compatibel is met de andere elementen van het systeem in uw toepassing (compatibiliteit = een goede functionele interactie). De karabiners die u samen met uw TANDEM of TANDEM SPEED gebruikt, moeten voldoen aan de normen die van kracht zijn in uw land (bv. karabiners EN 12275).

5. Weerstand en rendement

6. Verplaatsing langs een horizontaal gespannen touw of kabel

Elk touw moet apart verankerd zijn.

6a. Plaatsing van de dubbele katrol

6b. Autonome voortbeweging

7. Takelsysteem

8. Gebruiksvoorzorgen

- Let op: de installatie en het gebruik van een horizontaal gespannen kabel of touw vereist de deskundigheid van een specialist.

- Voor elke installatie moet u uw eigen risicoanalyse uitvoeren rekening houdend met: de eventuele obstakels, de tirant d'air, de snelheid, de plaatsing van een remsysteem, de aankomstzone, de vereiste om een helm te dragen ... (De tirant d'air is de minimale ruimte die onder de gebruiker vrij moet blijven om elke botsing met een hindernis te vermijden).

- Voer bij de installatie van uw horizontaal gespannen kabel of touw de nodige voorgaande tests uit (spanning van de kabel of het touw, hellingshoek ...), met verschillende gewichten, om de compatibiliteit van de katrol met uw installatie te checken. U moet deze tests opnieuw uitvoeren telkens wanneer u een nieuwe katrol op deze installatie gebruikt.

- Zorg ervoor dat de gebruiker alle waarschuwinginformatie heeft gekregen.
- Vochtigheid en vorst kunnen het rendement van de katrol beïnvloeden.
- Let op: deze katrol is niet ontworpen om tegen volle snelheid te weerstaan aan een remsysteem.

- Let op: het kogellager van de TANDEM SPEED laat een hogere snelheid toe dan de zelfoliënde lagers van de TANDEM. Een horizontaal gespannen kabel of touw, ontworpen om te werken met een TANDEM SPEED, mag niet gebruikt worden met een TANDEM, en omgekeerd.

9. Extra informatie

Dit product is conform de verordening (EU) 2016/425 betreffende persoonlijke beschermingsmiddelen. De EU-conformiteitsverklaring is beschikbaar op Petzl.com.

- Voorzie de nodige reddingsmogelijkheden om snel te kunnen reageren bij eventuele moeilijkheden.

- Er kan zich een gevaar voordoen tijdens het gebruik van meerdere uitrustingen waarbij de veiligheidsfunctie van een van de apparaten kan beïnvloed worden door de veiligheidsfunctie van een ander apparaat.

- LET OP - GEVAAR: zie erop toe dat uw producten niet schuren over ruwe oppervlakken of scherpe randen.

- De gebruikers moeten medisch geschikt zijn voor activiteiten op hoogte. LET OP: onbeweeglijk hangen in een gordel kan ernstige fysiologische letsels of de dood veroorzaken.

- De gebruiksinstructies, bepaald in de bijsluiter van elke uitrusting geassocieerd met dit product, moeten worden gerespecteerd.

- De gebruiksinstructies moeten geleverd worden aan de gebruiker van deze uitrusting in de taal van het land van gebruik.

- Zorg ervoor dat de markeringen op het product goed leesbaar zijn.

Af schrijven:

LET OP: een uitzonderlijk voorval kan u ertoe brengen het product af te schrijven na één enkel gebruik (type en intensiteit van gebruik, gebruiksomgeving: agressieve milieus, zeewater, scherpe randen, extreme temperaturen, chemische producten ...).

Een product moet worden afgeschreven wanneer:

- Het een belangrijke val of belasting heeft ondergaan.

- Het resultaat van de controles van het product geen voldoening geeft. U twijfelt

aan de betrouwbaarheid ervan.

- U zijn volledige gebruikshistoriek niet kent.

- Het product in onbruik is geraakt (wijziging van de wetgeving, normen of technieken, onverenigbaarheid met de andere delen van de uitrusting ...). Vernietig deze afgeschreven producten om een verder gebruik te vermijden.

Pictogrammen:

A. Onbepakte levensduur - B. Markering - C. Toegelaten temperatuur - D. Gebruiksvoorschriften - E. Reiniging - F. Droging - G. Berging/transport - H. Onderhoud - I. Veranderingen/herstellingen (verboden buiten de Petzl ateliers, behalve voor vervangstukken)
- **J. Vragen/contact**

3 jaar garantie

Voor fabricage- of materiaalfouten. Met uitzondering van: normale slijtage, oxidatie, veranderingen of aanpassingen, slechte berging, slecht onderhoud, nalatigheid of toepassingen waarvoor dit product niet bestemd is.

Waarschuwingborden

1. Situatie die een dreigend risico op een ernstige of dodelijke verwonding inhoudt.
2. Blootstelling aan een mogelijk risico op een incident of verwonding.
3. Belangrijke informatie over de werking of de prestaties van uw product.
4. Niet compatibel met ander materiaal.

Markering en tracement

a. Conform de vereisten van de verordening betreffende PBM's. Erkend keuringsorganisme dat zich uitspreekt over het EU type-examen - b. Nummer van de bevoegde instantie die de productie van dit PBM controleert - c. Tracement: datamatrix - d. Diameter - e. Individueel nummer - f. Fabricagejaar - g. Fabricageaamand - h. Lotnummer - i. Individuele identificatie - j. Normen - k. Lees aandachtig de technische bijsluiter - l. Identificatie van het model - m. Adres van de fabrikant

DK

Brugsanvisningen indeholder forklaringer på, hvordan udstyret anvendes korrekt. Kun enkelte anvendelser og teknikker er beskrevet.

Advarselskiltene informerer dig om nogle potentielle risici, som er forbundet med anvendelsen af udstyret, men det er umuligt at beskrive dem alle. Du kan finde opdateringer og flere oplysninger på Petzl.com.

Du er selv ansvarlig for at tage højde for alle advarslerne og anvende udstyret korrekt. En forkert anvendelse af udstyret kan forårsage yderligere risici. Kontakt Petzl, hvis du er i tvivl eller har svært ved at forstå brugsanvisningen.

1. Anvendelsesområde

Persnoligt værnemiddel (PV) anvendt til faldsikring. Dobbelt rebulle med faste sideplader til svæbebane på reb eller hejsesystem. Denne rebulle er ikke certificeret til brug i klatreparker. Produktet må ikke overbelastes eller bruges til andre formål end det, produktet er bestemt til.

Ansvar

ADVARSEL

De aktiviteter, som indebærer anvendelse af dette udstyr, er forbundet med risici og er dermed farlige. Du er ansvarlig for dine egne handlinger, beslutninger og sikkerhed.

For anvendelse af dette udstyr, skal du:

- Læse og forstå alle instruktionerne i brugsanvisningen.
- Få specifik træning i korrekt anvendelse af udstyret.
- Blive bekendt med udstyret, dets ydeevne og begrænsninger.
- Forstå og acceptere risikoen forbundet med udstyret.

Manglende overholdelse af én eller flere af disse advarsler kan resultere i alvorlige kvæstelser eller dødsfald.

Udstyret bør kun benyttes af kompetente og erfarne personer, eller under direkte opsyn af en kompetent og erfarne person.

Du er ansvarlig for dine handlinger, beslutninger og sikkerhed, og du må påtage dig ansvaret for konsekvenserne heraf. Du må ikke bruge udstyret, hvis du ikke er i stand til at påtage dig dette ansvar, eller hvis du ikke forstår hele brugsanvisningen.

2. Fortegnelse over delene

(1) Fast sideplade, (2) Ekstra fastgørelsespunkt, (3) Aksel, (4) Hjul, (5) Hovedfastgørelsespunkt.
Hovedmaterialer: rustfrit stål, aluminiumlegering.

3. Kontrolpunkter

Din sikkerhed afhænger af, at udstyret er fuldstændig funktionsdygtigt. Petzl anbefaler, at udstyret efterses indgående af en kompetent person mindst én gang hver 12. måned (i overensstemmelse med reglerne gældende i dit land og din anvendelse af produktet).

Advarsel: Afhængig af brugens omfang kan du være nødt til at kontrollere dit personlige værnemiddel hyppigere. Fremgangsmåder beskrevet på Petzl.com bør overholdes. Registrer resultaterne i logbogen for dit personlige værnemiddel (PV); Udstyrstype, model, oplysninger om producenten, serienummer eller individuelt nummer, dato for: fremstilling, køb, første anvendelse, næste regelmæssige kontrolundersøgelser, fejl, bemærkninger, inspektørens navn og underskrift.

For enhver anvendelse

Kontroller produktet for revner, deformationer, mærker, slitagespor, korrosion, osv. Kontroller, at hjulene drejer frit, og at de ikke er nedslidte. Kontroller sidepladerne for deformationer. Kontroller, at hjulene ikke slider mod sidepladerne.

Under anvendelsen

Det er vigtigt, at produktets tilstand og forbindelser til andet udstyr fra sikringsystemet kontrolleres regelmæssigt. Kontroller, at delene i udstyret sidder rigtigt i forhold til hinanden.

4. Kompatibilitet

Kontroller, at produktet er foreneligt med det ovrige udstyr fra sikringsystemet for den valgte aktivitet (forenelighed = de benyttede værnemidler fungerer godt indbyrdes).

Karabiner, som anvendes sammen med TANDEM eller TANDEM SPEED, skal opfylde de gældende standarder i dit land (f.eks. EN 12275 forbindelsesled).

5. Styrke og effektivitet

6. Fremføring på svæbebane

Hvert reb skal bindes separat til forankringen.

6a. Montering af den dobbelte rebulle

6b. Selvstændig fremføring

7. Hejsesystem

8. Forholdsregler ved brug

- Advarsel! Anvendelse og installation af en svæbebane kræver en eksperts tilstedeværelse.

- Ved hver installation skal du udføre egen risikoanalyse ved at tage højde for: eventuelle forhindringer, frihøjde, hastighed, montering af et bræmsesystem, ankonzone, behov for anvendelse af hjelm, osv. (Frihøjde er den minimale frie højde mellem faldsikringsystemet og forhindringer/underlag under brugen, som kræves for at forhindre brugen i at stode imod forhindringer/underlaget.)

- Ved installation af en svæbebane bør der foretages forudgående indstillingstests (svæbebanes trækraft, hældning, osv.) med forskellige belastninger og medets sikres, at rebullen er forenelig med svæbebanens installation. Du skal gennemføre testene igen ved hver ny rebulle, som anvendes på denne installation.

- Brugeren skal være informeret om alle advarselsoplysningerne.

- Rebullens ydeevne kan ændre sig i tilfælde af fugtighed eller frost.

- Advarsel: Rebullen er ikke bygget til sammenstød i fuld fart med bræmsesystemet.
- Vær opmærksom på, at der kan opnås en større hastighed ved anvendelse af TANDEM SPEED kugleleje end ved anvendelse af TANDEM selvmørende bøsninger. En svæbebane, som er designet til at fungere med TANDEM SPEED, må ikke bruges med TANDEM og omvendt.

9. Supplerende oplysninger

Dette produkt er i overensstemmelse med forordning (EU) 2016/425 om personlige værnemidler. EU-overensstemmelseserklæringen er tilgængelig på Petzl.com.

- Du skal have de nødvendige redningsmidler til rådighed og hurtigt kunne grbe ind, hvis der opstår vanskeligheder.

- Der kan opstå fare ved at bruge flere værnemidler, hvor det ene værnemiddels sikkerhedsfunktion påvirker det andet værnemiddels sikkerhedsfunktion.

- ADVARSEL - FARE: Du skal sikre dig, at udstyret ikke grider mod slidende overflader eller skarpe kanter.

- Brugere skal være erklæret raske og egnet til aktiviteter i højden. ADVARSEL: At hænge bevidstløs i en seel kan medføre alvorlige fysiske skader eller i værste tilfælde døden.

- Instruktionerne i brugsanvisningen for hvert udstyr, som supplerer produktet, skal følges.

- Der skal vedlægges en brugsanvisning af produktet i det sprog der tales i det land, hvor produktet anvendes.

- Kontroller, at mærkningerne på produktet er læselige.

Kassering af udstyr

ADVARSEL: I særlige tilfælde kan du være nødsaget til at kassere produktet efter kun én enkelt anvendelse, afhængig af produktets type og anvendelsen af produktet, samt det miljø, hvori produktet anvendes (ætsende miljø, havmiljø), eller som følge af skarpe kanter, ekstreme temperaturer, kemiske produkter, m.m.
Kasser øjeblikkeligt udstyret, hvis:

- Det har været udsat for et stort fald eller belastning.
- Resultaterne af inspektionen ikke er tilfredsstillende. Du er i tvivl om produktets pålidelighed.
- Du ikke kender udstyrets tidligere anvendelser til fulde.
- Når udstyret vurderes som ikke længere anvendeligt (som følge af ændringer i lovgivningen, standarder, teknikker eller inkompatibilitet med andet udstyr, osv.). Skal dig af med kasseret udstyr for at undgå yderligere anvendelse.

Piktogrammer:

A. Levetid: ubegrænset - B. Mærkning - C. Tilladelige temperaturer - D. Sævelvnlige forholdsregler - E. Rensning - F. Tørring - G. Opbevaring/transport - H. Vedligeholdelse - I. Ændringer/reparationer (skal udføres af Petzl undtagen udskiftning af reservedele)
- **J. Spørgsmål/kontakt**

3-års garanti

Imod alle defekter i materialer og fremstilling. Garantien dækker ikke: normal slitage, oxidering, ændringer, ubedringer, forkert opbevaring, dårlig vedligeholdelse og anvendelser, som produktet ikke er bestemt til.

Advarselskiltet

1. Situation med overhængende risiko, som kan føre til dødsfald eller alvorlige kvæstelser.
2. Potentielt faresituation, som kan føre til mindre alvorlige kvæstelser.
3. Vigtig information om produktets funktion og ydeevne.
4. Inkompatibilitet.

Sporbarhed og mærkning

a. Opfylder kravene i PV-forordningen. Bemyndiget organ, som udfører EU-typeprøving - b. Identifikationsnummer for det bemyndigede organ, som kontrollerer produktionen af dette PV - c. Sporbarhed: datamatrix - d. Diameter - e. Individuelt nummer - f. Fremstillingsår - g. Fremstillingsmåned - h. Batchnummer - i. Individuel reference - j. Standarder - k. Læs brugsanvisningen grundigt - l. Modelreference - m. Producentens adresse

SE

Dessa instruktioner förklarar hur du använder din utrustning korrekt. Endast vissa tekniker och användningsområden är beskrivna.

Varningsymbolerna ger information om några potentiella risker relaterade till användning av utrustningen, det är möjligt att beskriva alla. Gå in på Petzl.com för uppdateringar och ytterligare information.

Du är själv ansvarig för att besöka varje varning och använda utrustningen korrekt. Felanvändning av denna utrustning skapar ytterligare faror. Kontakta Petzl om du är osäker på eller har svårt att förstå dessa instruktioner.

1. Användningsområden

Personlig skyddsutrustning (PPE) som används till fallskydd.

Dubbelblock med fixerade sidoplatlor för hissningssystem eller tyrolertraverser på rep.

Det här blocket är inte godkänt för användning i äventyrsparker.

Denna produkt får inte belastas över sin hållfasthetsgräns eller användas till ändamål den inte är avsedd för.

Ansvar

VARNING

Aktiviteter där denna typ av utrustning används är alltid riskfyllda.

Du ansvarar själv för dina egna handlingar, dina beslut och din säkerhet.

Innan du använder denna utrustning måste du

- läsa och förstå samtliga användarinstruktioner

- få särskild övning i hur utrustningen ska användas

- lära känna utrustningens egenskaper och begränsningar

- förstå och godta befintliga risker.

Om dessa varningar ignoreras kan det medföra allvariga skador eller dödsfall.

Denna produkt får endast användas av kompetenta och ansvarsfulla personer eller av personer som övervakas av en kompetent och ansvarfull person.

Du ansvarar själv för dina egna handlingar, dina beslut och din säkerhet och är medveten om konsekvenserna av dessa. Använd inte produkten om du inte kan eller har möjlighet att ta detta ansvar eller denna risk, eller inte förstår någon av dessa instruktioner.

2. Utrustningens delar

(1) Fixerad sidoplatta, (2) Extra infästningspunkt, (3) Axel, (4) Skiva, (5) Huvudsaklig infästningspunkt.

Huvudsakliga material: rostfritt stål, aluminiumlegering.

3. Inspektion och punkter att kontrollera

Din säkerhet är beroende av skicket på din utrustning.

Petzl rekommenderar en utförlig inspektion utförd av en kompetent person minst var 12:e månad (beroende på aktuell lagstiftning i det land där utrustningen används samt under vilka förhållanden den används).

VARNING: Din frekvens på användningen kan påverka ditt behov av att inspektera din personliga skyddsutrustning (PPE) mer frekvent. Följ anvisningarna beskrivna på Petzl.com.

Dokumentera resultaten i formuläret för PPE-inspektion: typ, modell, tillverkarens kontaktpuppgifter, serienummer eller individuellt nummer, datum för tillverkning, inköp, första användning och nästa kontroll samt problem, kommentarer, kontrollantens namn och signatur.

Före varje användningstillfälle

Kontrollera att produkten är fri från sprickor, deformationer, märken, slitage, rost m.m.

Kontrollera att skivorna roterar fritt och att de inte är slitna. Kontrollera att sidoplattorna inte är deformationade. Kontrollera att skivorna inte skaver mot sidoplattorna.

Under användning

Det är viktigt att regelbundet kontrollera produktens skick och dess förbindelsepunkter med andra delar i utrustningen. Se till att de olika delarna i utrustningen är korrekt placerade i förhållande till varandra.

4. Kompatibilitet

Kontrollera att denna produkt är kompatibel med andra delar i det system som används (kompatibel = fungerar bra ihop).

Karbiner som används tillsammans med TANDEM eller TANDEM SPEED måste följa de standarder som finns i det land där de används (t.ex. EN 12275-karbiner).

5. Styrka och effektivitet

6. Förflyttning på en tyrolertravers

Varje rep måste ha ett eget ankare.

6a. Installation av dubbelblocket

6b. Förflyttning utan hjälp

7. Hissningssystem

8. Försiktighetsåtgärder vid användning

- Varning: Installation och användning av en tyrolertravers kräver expertkunskap.
- För varje installation måste du utföra en egen riskbedömning som tar hänsyn till potentiella hinder, frihöjd, hastighet, installation av bromssystem, landningsområde, behovet av att använda hjälm m.m. (Frihöjd är det fria utrymme nedanför användaren som krävs för hindra användaren från att komma i kontakt med ett hinder.)

- När du installerar traversen, se till att utföra justeringstester (av traversens spänning, lutning osv.) med olika vikter, för att kontrollera kompatibiliteten mellan block och installation. Dessa tester måste göras om med varje nytt block som används vid installationen.

- Se till att användaren erhåller all säkerhetsinformation.

- Blöta och isiga förhållanden kan påverka blockets effektivitet.

- Varning: Detta block är inte utformat för att kollidera med ett bromssystem i full hastighet.

- Varning: Kullagren i TANDEM SPEED ger högre hastighet än TANDEM:s självsmörjande bussningar. En tyrolertravers som är utformad för att fungera med TANDEM SPEED ska inte användas med TANDEM och tvärtom.

9. Ytterligare information

Denna produkt uppfyller kraven i EU:s förordning 2016/425 om personlig skyddsutrustning. EU-försäkran om överensstämmelse finns på Petzl.com.

- Du måste ha en räddningsplan och medel för att snabbt genomföra den om problem skulle uppstå vid användning av denna utrustning.

- När flera olika utrustningsdelar används ihop kan en farlig situation uppstå när ena delens säkerhetsfunktion påverkas av säkerhetsfunktionen hos en annan del.
- VARNING – FARA: Se till att produkterna inte skrapar mot skrovliga eller vassa ytor.

- Användarna måste vara friska och i skick att utföra aktiviteter på hög höjd.
VARNING: Att hänga fritt i sele utan att röra på sig kan leda till allvariga skador eller dödsfall.

- Användarinstruktionerna för varje del i utrustningen som används ihop med denna produkt måste följas.

- Användarinstruktioner för denna utrustning måste finnas tillgängliga på det språk som talas i det land där produkten ska användas.

- Se till att märkningarna på produkten är läsliga.

När produkten inte längre ska användas:

VARNING: I extremfall kan produkten behöva kasseras efter ett enda användningstillfälle, beroende på hur och var den används och vad den utsatts för (tuffa miljöer, havsmiljöer, vassa kanter, extrema temperaturer, kemikalier, osv.).

Produkten måste kasseras när

- den har blivit utsatt för ett större fall eller kraftig belastning

- den inte klarar inspektionen och du tvivlar på dess skick

- du inte helt och hållet känner till dess historia

- den blir omodern pga ändringar i lagstiftningen, nya standarder eller ny teknik eller är inkompatibel med annan utrustning.

Förstör dessa produkter för att undvika framtida bruk.

Ikoner:

A. Obegränsad livslängd - **B.** Märkning - **C.** Godkända temperaturer - **D.**

Försiktighetsåtgärder vid användning - **E.** Rengöring - **F.** Torkning - **G.**

Förvaring/transport - **H.** Underhåll - **I.** Ändringar/repairationer (ej tillättna utanför

Petzls lokaler, undantaget reservdelar) - **J.** Frågor/kontakt

3 års garanti

Mot alla material- och tillverkningsfel. Undantag: normalt slitage, rost, modifieringar eller ändringar, felaktig förvaring, bistande underhåll, försumlighet eller felaktig användning.

Varningsymboler

1. Situation som påvisar en överhängande risk för allvarig skada eller dödsfall.
2. Exponering för möjlig risk för olycka eller skada.
3. Viktig information gällande produktens funktion eller prestation.
4. Inkompatibilitet av utrustning.

Spårbarhet och märkningar

A. Uppfyller kraven i PPE-förordningen. Testorgan som utför EU-typtest - b. Nummer på testorgan som utför produktionskontroll av denna PPE - c. Spårbarhet: datamatis - d. Diameter - e. Serienummer - f. Tillverkningsår - g. Tillverkningsmånad - h. Batchnummer - i. Individuell identifiering - j. Standarder - k. Läs användarinstruktionerna noga - l. Modellbeteckning - m. Tillverkarens adress

FI

Näissä käyttöohjeissa kerrotaan, miten varusteita käytetään oikein.
Vain jotkin teknikat ja käytötavat on esitelty.
Varoitussymbolit antavat tietoa joistakin varusteiden käyttöön liittyvistä vaaroista, mutta on mahdotonta mainita niitä kaikkia.
Tarkista päivitykset ja lisätiedot osoitteesta Petzl.com.
Olet itse vastuussa siitä, että huomioit varoitukset ja käytät varusteita oikein.
Tämän varusteen väärinkäyttö lisää vaaratilanteiden mahdollisuutta.
Ota yhteyttä Petzliin, jos olet epävarma joistakin asiasta tai jos et ymmärrä näitä ohjeita.

1. Käyttötarkoitus

Putoamisuojaukseen käytettävä henkilökohtainen suojavaruste (henkilönsuojain).
Tuplataljapyörä kiinteällä sivulevyllä köysiraitoihin tai taljajärjestelmiin.
Tätä taljapyörää ei ole sertifioitu seikkailukäyttöön.
Tätä tuotetta ei saa kuormittaa yli sen kestoikyvyn, eikä sitä saa käyttää mihinkään muuhun tarkoitukseen kuin siihen, mihin se on suunniteltu.

Vastuu

VAROITUS

Toiminta, jossa tätä varustetta käytetään, on luonteeltaan vaarallista. Olet vastuussa omista teoistasi, päätöksistäsi ja turvallisuudestasi.

Ennen tämän varusteen käyttämistä sinun pitää:

– lukea ja ymmärtää kaikki käyttöohjeet

– hankkia sen käyttöä varten erikoiskoulutus

– tutustua sen käyttökelpoisuuteen ja rajoituksiin

– ymmärtää ja hyväksyä tähän liittyvät riskit.

Näiden varoitusten huomiotta jättäminen saattaa johtaa vakavaan loukkaantumiseen tai kuolemaan.

Tätä tuotetta saavat käyttää vain pätevät ja vastuulliset henkilöt tai henkilöt, jotka ovat pätevän ja vastuullisen henkilön välittömän valvonnan ja silmäläpildön alaisia.
Olet vastuussa omista teoistasi, päätöksistäsi sekä turvallisuudestasi ja kannat vastuun tekojesi seurauksista.
Jos et ole kykenevä tai oikeutettu ottamaan tätä vastuuta tai et ymmärrä täysin näitä ohjeita, älä käytä tätä varustetta.

2. Osaluettelo

(1) Kiinteä sivulevy, (2) Lisäkiinnityspiste, (3) Akseli, (4) Väkipyörät, (5) Pääkiinnityspiste.

Päämateriaalit: ruostumaton teräs, alumiiniseos.

3. Tarkastuskohteet

Varusteittesi luotettavuus vaikuttaa turvallisuuteesi.

Petzl suosittelee, että asiantuntija tarkastaa varusteet perusteellisesti vähintään kerran vuodessa (riippuen käyttömaan säädöksistä sekä käyttöolosuhteista).
VAROITUS: käytön rasittavuudesta riippuen voi olla tarpeen tarkastaa henkilönsuojaimesi tätä useammin.
Noudata osoitteessa Petzl.com annettuja ohjeita. Kirjaa tulokset henkilönsuojaimen tarkastuslomakkeeseen: tyyppi, malli, valmistajan yhteystiedot, sarja- tai yksilönumero; valmistuksen, oston, ensimmäisen käyttökerran ja seuraavan määräaikaistarkastuksen päivämäärät; ongelmat, kommentit, tarkastajan nimi ja allekirjoitus.

Ennen jokaista käyttöä

Tuote: varmista, ettei siinä ole halkeamia, vääntymiä, jälkiä, kulumia tai syöpymisjälkiä.

Varmista, että väkipyörät pyörivät vapaasti eikä niissä ole kulumia. Tarkista, ettei sivulevyissä ole vääntymiä. Tarkista, että väkipyörät eivät hankaudu sivulevyjä vasten.

Käytön aikana

Tuotteen kunto ja kiinnittyminen järjestelmän muihin osiin on tärkeää tarkastaa säännöllisin väliajoin. Varmista, että kaikki varusteet ovat oikeassa asenossa toisiinsa nähden.

4. Yhteensopivuus

Varmista, että tuote on yhteensopiva muiden järjestelmäsi osien kanssa (yhteensopivuus = hyvä toimivuus yhdessä käytettynä).
TANDEM- tai TANDEM SPEED -taljapyörien kanssa käytettävien sukurenkaiden tulee noudattaa kunkin maan voimassa olevia standardeja (esim. EN 12275 -liitosrenkaat).

5. Lujuus ja tehokkuus

6. Kulkeminen köysiradalla

Kunkin köyden on oltava ankuroituna erikseen.

6a. Tuplataljapyörän asentaminen

6b. Avustamaton eteneminen

7. Taljajärjestelmä

8. Varoimenpiteet

– Varoitus: köysiradan rakentaminen ja käyttö edellyttävät vankkaa asiantuntemusta.

– Sinun tulee itse tehdä riskienarviointi joka asennuksessa ja ottaa muun muassa seuraavat seikat huomioon: mahdolliset esteet, turvaetäisyys, nopeus, jarrutusjärjestelmän asentaminen, laskeutumisalue, kypärän käyttötarve jne. Turvaetäisyys tarkoittaa käyttäjän alla olevaa minimimäärää tyhjää tilaa, joka estää käyttäjää osumasta maahan tai muuhun kohteeseen.

– Kun asennat köysirataa, tee alustavat säätötestit (radan jännitys, kaltevuus jne.) eri kuomilla, jotta voit varmistaa taljapyörän soveltuvuuden radalle. Nämä tarkistukset on toistettava jokaisen asennuksessa käytettävän uuden taljapyörän kohdalla.

– Kerro käyttäjälle kaikkista varoistoimista.

– Märät tai jäiset olosuhteet voivat vaikuttaa taljapyörän tehokkuuteen.

– Varoitus: tätä taljapyörää ei ole suunniteltu törmäämään jarrutusjärjestelmään täydessä vauhdissa.

– Varoitus: TANDEM SPEEDin kuulaakaerointi mahdollistaa suuremman nopeuden kuin TANDEMin itsevoiteleva liukuakaerointi. TANDEM SPEEDille suunniteltu köysirataa ei tule käyttää TANDEM:n kanssa ja päinvastoin.

9. Lisätietoa

Tämä tuote täyttää henkilönsuojainasetuksen (EU) 2016/425 vaatimukset. EU-vaatimustenmukaisuusvakuutus on saatavana osoitteessa Petzl.com.

– Sinulla on oltava pelastussuunnitelma ja nopeasti toteutettavat pelastuskeinot siitä varailta, että varusteiden käytön aikana ilmaantuu ongelmia.

– Kun useita varusteita käytetään yhdessä, yhden varusteen turvatoiminto saattaa häiriä toisen varusteen turvatoimintoa, mikä voi johtaa vaaratilanteeseen.

– VAROITUS – VAARA: varmista, että tuote ei pääse hankautumaan teräviin reunoihin tai pintoihin.

– Käyttäjien täytyy soveltua lääketieteellisen kuntonsa puolesta toimimaan korkealla.

VAROITUS: pitkäaikainen valjaiden varassa roikuminen saattaa johtaa vakavaan loukkaantumiseen tai kuolemaan.

– Kaikkien tämän tuotteen kanssa käytettävien varusteiden tuotekohtaisia käyttöohjeita on noudatettava.

– Tämän varusteen käyttäjille on annettava käyttöohjeet sen maan kielellä, jossa

varustetta käytetään.

– Varmista, että tuotteen merkinnät ovat luettavissa.

Milöin varusteet poistetaan käytöstä:

VAROITUS: poikkeustapauksissa saatat joutua poistamaan tuotteen käytöstä yhden ainoan käyttökerran jälkeen. Tämä riippuu käytön rasittavuudesta ja käyttöolosuhteista (ankarat olosuhteet, merympäristö, terävät reunat, äärimmäiset lämpötilat, kemikaalit tms.).

Tuote on poistettava käytöstä, kun:

– se on altistunut rajulle pudotukselle tai raskaalle kuormitukselle

– se ei läpäise tarkastusta tai sinulla on pienikin epäily sen luotettavuudesta

– et tunne sen käyttöhistoriaa täysin

– se vanhenee läinsäädösten, standardien, teknikoiden tms. muuttumisen vuoksi tai jos ei enää ole yhteensopiva muiden varusteiden kanssa.

Tuhoa käyttöä poistettut varusteet, jottei varukaan käytä niitä enää.

Kuvakkeet:

A. Rajoittamaton käyttöikä - **B.** Merkinnät - **C.** Hyväksytyt käyttölämpötilat - **D.** Käytön varoitimet - **E.** Puhdistus - **F.** Kuivaaminen - **G.** Säilytys/kuljetus - **H.** Huolto - **I.** Muutokset/korjaukset (kielellyt muiden kuin Petzlin toimesta, ei koske varosia) - **J.** Kysymykset/yhteydenotto

3 vuoden takuu

Kattaa kaikki materiaali- ja valmistusviat. Takuuseen eivät kuulu normaali kuluminen, hapatuminen, varusteeseen tehdyt muutokset, virheellinen säilytys, huono huoltaminen ja välinpitämättömyyden tai sellaisen käytön aiheuttamat vauriot, johon tuotetta ei ole suunniteltu.

Varoitusymbolit

1. Tilanne, jossa on vakava loukkaantumisen tai kuoleman vaara.
2. Onnettomuus- tai loukkaantumisvaara.
3. Tärkeää tietoa tuotteen toiminnasta tai suorituskyvystä.
4. Tuotteiden yhteensopimattomuus.

Jäljitettävyyys ja merkinnät

a. Vastaa henkilönsuojaimille asetettuja vaatimuksia. EU-typpitarkastuksen suorittajaksi ilmoitettu laitos - b. Tämän henkilönsuojaimen tuotannon valvojaksi ilmoitetun laitoksen tunnistenumero - c. Jäljitettävyyss: tietomatrisi - d. Halkaisija - e. Sarjanumero - f. Valmistusvuosi - g. Valmistuskukkaus/ - h. Eränumero - i. Yksilöllinen tunniste - j. Standardit - k. Lue käyttöohjeet huolellisesti - l. Mallin tunnistekoodi - m. Valmistajan osoite

NO

Denne bruksanvisningen forklarer hvordan du bruker utstyret på korrekt måte. Kun enkelte teknikker og bruksmetoder er beskrevet.

Advarselsymbolene gir informasjon om enkelte potensielle farer som er forbundet med bruk av utstyret, men det er umulig å beskrive alle potensielle farer. Oppdateringer og tilleggsinformasjon finner du på Petzl.com.

Du er selv ansvarlig for å forstå og ta hensyn til disse advarelsene, og for å bruke utstyret på korrekt måte. Feil bruk av utstyret vil medføre ytterligere risiko. Kontakt Petzl dersom du er i tvil, eller dersom du ikke forstår disse bruksanvisningene.

1. Bruksområde

Personlig verneutstyr (Pvu) er beskyttet mot fall.

Dobbel trinns med faste sideplater for bruk på taubaner eller heisesystemer.

Denne trinns er ikke godkjent for bruk i aktivitetsparker (AP).

Produktet må ikke brukes utover dets begrensninger eller i andre situasjoner som det ikke er beregnet for.

Ansvar

ADVARSEL

Aktiviteter som involverer bruk av dette produktet er farlige.

Du er selv ansvarlig for dine egne handlinger og avgjørelser, og din egen sikkerhet.

For du tar i bruk utstyret, må du:

- Lese og forstå alle bruksanvisningene.
- Sørgе for å få spesifikk opplæring i hvordan produktet skal brukes.
- Gjøre deg kjent med produktet og tilegne deg kunnskap om dets muligheter og begrensninger.
- Forstå og akseptere risikoen i aktiviteter som involverer bruk av produktet.

Manglende respekt for bare ett av disse punktene kan medføre alvorlig personskade eller død.

Dette produktet skal kun brukes av kompetente og ansvarlige personer, eller under direkte tilsyn av en kompetent og ansvarlig person.

Du er selv ansvarlig for dine egne handlinger, avgjørelser og din egen sikkerhet, og du tar selv på deg ansvaret for dette. Dersom du ikke er i stand til å på deg dette ansvaret eller dersom du ikke forstår bruksanvisningene, skal du ikke bruke utstyret.

2. Liste over deler

- (1) Fast sideplate, (2) Ekstra tilkoblingshul, (3) Aksling, (4) Trinsehjul, (5) Hovedtilkoblingspunkt
- Hovedmaterialer: rustfritt stål, aluminium.

3. Kontrollpunkter

Din sikkerhet avhenger av at utstyret du bruker er i god stand.

Petzl anbefaler at en grundig kontroll blir gjort av en kompetent person minst én gang årlig (avhengig av gjeldende regelverk i ditt land og hvordan du bruker utstyret).

ADVARSEL: Avhengig av bruksintensitet bør du vurdere å utføre inspeksjon av ditt Pvu oftere. Følg prosedyrene som er beskrevet på Petzl.com. For resultatene inn i et Pvu-kontrollskjema: utstyrstype, modell, navn og kontaktinformasjon på produksjon, serie- eller unik nummer, datoer; produksjonsdato, kjøpsdato, dato for når produktet ble tatt i bruk, dato for neste periodiske kontroll; problemer, kommentarer, kontrollørens navn og signatur.

For bruk

Kontroller at det ikke er noen sprekker, deformasjoner, merker, slitasje eller korrosjon på produktet.

Sjekk at trinsehjulene roterer fritt og kontroller om de er slitt eller har skader.

Kontroller sideplatene for skader eller deformasjon. Kontroller at trinsehjulene ikke skurer mot sideplatene.

Under bruk

Det er viktig å jevnlig kontrollere at produktet fungerer som det skal og at produktets koblinger til andre elementer i systemet fungerer. Forsikre deg om at alle elementene er riktig posisjonert i forhold til hverandre.

4. Kompatibilitet

Kontroller at produktet er kompatibel med de andre elementene i systemet (kompatibel = at produktet fungerer som det skal sammen med de andre elementene).

Karabinere som brukes sammen med TANDEM eller TANDEM SPEED må være godkjent i henhold til standarder som gjelder i ditt land (f.eks. koblingsstyrke godkjente i henhold til EN 12275).

5. Styrke og effektivitet

6. Forflytning på taubane

Taubene må ha forankringspunkt som er uavhengige av hverandre.

6a. Tilkobling til den doble trinns

6b. Forflytning uten hjelpemidler

7. Heisesystem

8. Forholdsregler for bruk

- **Advarsel:** Montering og bruk av taubaner krever at brukeren er erfaren og har tilstrekkelig opplæring.

- For hvert av tilfellene må du selv vurdere risikoen og ta i betraktning følgende: mulige hindringer, klaring, fart, tilkobling av et oppbremsingsystem, landingsområdet, behov for hjeml osv. Klaring er den minste tilstrekkelige avstanden under brukeren som kreves for å hindre at brukeren treffer bakken/strukturen.

- Under monteringen må du utføre for-brukstester for å tilpasse taubanen til ulike belastninger (oppstramning på taubanen, bratthet osv.), for å kontrollere at trinns fungerer som den skal på systemet. Testene må gjøres på nytt med alle nye trinns som brukes på installasjonen.

- Sørg for å gi brukeren tilstrekkelig informasjon om bruk og farer.

- Våte eller isete forhold kan påvirke effektiviteten til trinns.

- **Advarsel:** Denne trinns er ikke laget for å treffe et oppbremsingsystem ved maksimal fart.

- **ADVARSEL:** Kulelageret på TANDEM SPEED gir større fart enn de selvsmorende lagerhysene på TANDEM. En taubane som er beregnet for bruk sammen med TANDEM SPEED må ikke brukes sammen med TANDEM, eller omvendt.

9. Tilleggsinformasjon

Dette produktet er godkjent i henhold til kravene i EU-regulativ 2016/425 for personlig verneutstyr. EU-samsvarserklæringen er tilgjengelig på Petzl.com.

- Når du bruker dette utstyret må du ha en redningsplan og mulighet til å iverksette denne raskt.

- Ved bruk av flere utstyr samtidig kan farlige situasjoner oppstå dersom sikkerhetsfunksjonen i ett utstyr påvirker sikkerhetsfunksjoner på annet utstyr.

- **ADVARSEL - FARE:** Påse at produkter ikke gnisser mot materialer med slipeeffekt eller skarpe kanter.

- Brukere må være i medisinsk forsvarlig stand til å drive med aktivitet i høyden.

ADVARSEL: Det å henge ubevegelig i en seile kan medføre personskade eller død.

- Bruksanvisningene for alt utstyr som brukes sammen med dette produktet, må følges.

- Bruksanvisningene må leveres på språket som benyttes i brukslandet.

- Påse at produktets merking er synlige og leselige.

Når skal utstyret kasseres:

ADVARSEL: Spesielle hendelser kan begrense produktets levetid til kun én gangs bruk. Eksempler på dette er eksponering for borsk klima, saltvann, skarpe kanter, ekstreme temperaturer, kjemiske produkter osv.

Et produkt må kasseres når:

- Det har tatt et kraftig fall eller stor belastning.

- Det ikke blir godkjent i kontroll, eller du er i tvil om det er pålitelig.

- Du ikke kjenner produktets fullstendige historie.

- Det blir foredlet på grunn av utvikling og endring av lovtekster, standarder, bruksteknikker, og når det blir inkompatibelt med annet utstyr osv.

Destruer disse produktene for å hindre videre bruk.

Symboler:

A. Ubegrenset levetid - B. Merking - C. Temperaturbegrensninger - D.

Forholdsregler for bruk - E. Rengjøring - F. Tørring - G. Oppbevaring/transport

- **H. Vedlikehold - I. Modifiseringer/reparasjoner** (som ikke er godkjent av Petzl er forbudt, med unntak av utbyttbare deler) - **J. Spørsmål/kontakt oss**

3 års garanti

På alle materielle feil og fabrikkasjonfeil. Følgende dekkes ikke av garantien: normal slitasje, oppvidning, endringer eller modifikasjoner, feil lagring, dårlig vedlikehold eller annen bruk enn det produktet er beregnet for.

Advarselsymboler

- Situasjonen skaper overhengende fare for alvorlig personskade eller død.
- Eksponering for potensiell ulykke eller personskade.
- Viktig informasjon om produktets funksjon og virkemåte.
- Ustyret er ikke kompatibelt.

Sporbarhet og merking

a. Er godkjent i henhold til Pvu-direktivet. Teknisk kontrollorgan som utfører EU-typogodkjenningen - b. Teknisk kontrollorgan som godkjenner produksjonsprosessen av dette Pvu - c. Sporbarhet: identifikasjonsmåte - d. Diameter - e. Serienummer - f. Produksjonsår - g. Produksjonsmåned - h. Batch-nummer - i. Individuell identifikasjonsnummer - j. Standarder - k. Les bruksanvisningen grundig - l. Modellidentifikasjon - m. Produsentens adresse

PL

Niniejsza instrukcja przedstawia prawidłowy sposób używania waszego sprzętu. Zaprezentowane zostały niektóre techniki i sposoby użycia.

Symbole truppej czaszki ostrzegają przed niektórymi niebezpieczeństwami związanymi z użyciem waszego sprzętu, ale nie jest możliwe wymienienie wszystkich zagrożeń. Należy sprawdzić aktualniena instrukcji oraz dodatkowe informacje na Petzl.com.

Użytkownik ponosi odpowiedzialność za stosowanie się do każdego ostrzeżenia oraz do prawidłowego używania swojego sprzętu. Każde złe użycie tego sprzętu będzie prowadziło do powstania dodatkowych zagrożeń. W razie wątpliwości lub trudności zrozumieniu instrukcji należy się skontaktować z Petzl.

1. Zastosowanie

Środek Ochrony Indywidualnej (ŚOI) chroniący przed upadkiem z wysokości. Blocek podwójny o okładach nieruchomych do tyrolek na linie lub układów do wyciągania.

Ten blocek nie jest certyfikowany do użycia w parku linowym.

Produkt nie może być poddawany obciążeniom przekraczającym jego wytrzymałość oraz stosowany do innych celów niż te, do których został przewidziany.

Odporządźalność

UWAGA

Wszelkie działania wymagające użycia tego produktu są z samej swej natury niebezpieczne.

Użytkownik ponosi odpowiedzialność za swoje działania, decyzje i bezpieczeństwo.

Przed użyciem produktu należy:

- Przeczytać i zrozumieć wszystkie instrukcje użytkowania.
- Zdobyć odpowiednie przeszkolenie dla prawidłowego używania tego produktu.
- Zapoznać się z produktem, z jego parametrami i ograniczeniami.
- Zrozumieć i zaakceptować potencjalne niebezpieczeństwo.

Nieprzestrzeżenie lub zlekceważenie któregokolwiek z powyższych ostrzeżeń może prowadzić do poważnych uszkodzeń ciała lub do śmierci.

Produkt ten może być używany jedynie przez osoby kompetentne i odpowiedzialne lub pod bezpośrednią kontrolą takich osób.

Użytkownik ponosi odpowiedzialność za swoje działania, decyzje, bezpieczeństwo i odpowiada za konsekwencje. Jeżeli nie zamierza lub nie jest w stanie takiej odpowiedzialności i ryzyka podjąć, nie rozumiał instrukcji użytkowania, nie powinien posługiwać się tym sprzętem.

2. Oznaczenia części

(1) Okładka nieruchoma, (2) Dodatkowy punkt wpinania, (3) Oś, (4) Rolki, (5) Główny punkt wpinania.

Materiały podstawowe: stal nierdzewna, stop aluminium.

3. Kontrola, miejsca do sprawdzenia

Wasze bezpieczeństwo jest związane z niezawodnością sprzętu.

Petzl zaleca przeprowadzanie dogłębnej kontroli przynajmniej raz na 12 miesięcy, przez osobę kompetentną (w zależności od prawodawstwa w waszym kraju oraz waszych warunków użytkowania).

Uwaga: przy intensywnym użytkowaniu należy częściej wykonywać kontrolę waszego ŚOI. Należy przestrzegać procedur opisanych na Petzl.com. Na karcie kontrolnej waszego ŚOI należy zapisać rezultaty kontroli: typ sprzętu, model, nazwa i adres producenta lub dostawcy, numer seryjny lub indywidualny, daty: produkcji, zakupu, pierwszego użycia, następnych kontroli, wady, uwagi, nazwisko i podpis kontrolera.

Przed każdym użyciem

Sprawdź produkt: brak śladów pęknięć, deformacji, śladów uderzeń, zużycia, korozji itd.

Sprawdź czy rolki obracają się swobodnie oraz stan zużycia rolek. Sprawdzić deformację okładek. Sprawdzić czy nie ma tarcia między rolkami a okładkami.

Podczas użytkowania

Należy regularnie kontrolować stan produktu i jego połączenie z pozostałymi elementami systemu. Upewnić się co do prawidłowej pozycji elementów wyposażenia względem siebie.

4. Kompatybilność

Należy sprawdzić kompatybilność tego produktu z pozostałymi elementami systemu w określonym zastosowaniu (kompatybilność = prawidłowe wzajemne funkcjonowanie).

Karabinki używane z waszym bloczkiem TANDEM lub TANDEM SPEED muszą być zgodne z obowiązującymi normami w waszym kraju (na przykład łączniki EN 12275).

5. Wytrzymałość i wydajność

6. Zjazd na tyrolce

Każda lina musi być zamocowana osobno.

6a. Wpięcie bloczka podwójnego

6b. Wzemieszczanie się w poziomie

7. Układ do wyciągania

8. Środki ostrożności podczas użytkowania

- Uwaga: użytkowanie i zakładanie tyrolki wymaga specjalistycznej wiedzy i kompetencji.

- Dla każdej instalacji musicie wykonać własną ocenę ryzyka biorąc pod uwagę: ewentualne przeszkody, wolną przestrzeń pod użytkownikiem, prędkość, zainstalowanie systemu hamowania, siłowe końca zjazdu, konieczność noszenia kasku itd. (Wolna przestrzeń jest to minimalna wymagana odległość pod użytkownikiem, by nie uderzył o przeszkodę).

- Podczas zakładania tyrolki należy przeprowadzić wstępne testy (napicie tyrolki, nachylenie itd.), z różnymi ciężarami, by sprawdzić kompatybilność bloczka i waszej instalacji. Należy ponowić powyższe testy dla każdego nowego bloczka użytego w tej instalacji.

- Należy przekazać wszystkie niezbędne informacje użytkownikowi.

- Pod wpływem wilgoci i mrozu wydajność bloczka może się zmienić.

- Uwaga: ten blocek nie został zaprojektowany w taki sposób, by uderzał o system hamujący z pełną prędkością.

- Uwaga: dzięki łożyskom kulkowym blocek TANDEM SPEED uzyskuje większą prędkość niż blocek TANDEM, w którym wykorzystano panewki samosmarujące. Tyrolka przeznaczona do funkcjonowania z TANDEM SPEED nie może być używana z bloczkiem TANDEM i na odwrót.

9. Dodatkowe informacje

Ten produkt jest zgodny z rozporządzeniem (UE) 2016/425 w sprawie środków ochrony indywidualnej. Deklaracja zgodności UE jest dostępna na Petzl.com.

- Należy przewidzieć odpowiednie sposoby ratownictwa do szybkiej interwencji

w razie trudności.

- Niebezpieczeństwo: podczas używania wielu elementów wyposażenia, poszczególne przyrządy mogą nawzajem zakłócać prawidłowe, bezpieczne funkcjonowanie.

- UWAGA - NIEBEZPIECZEŃSTWO: należy zwracać uwagę by wasze produkty nie tary o szorstkie czy ostre krawędzie.

- Nie uprawiać działalności wysokościowej, jeśli istnieją jakikolwiek medyczne przeciwwskazania. UWAGA: bezwładne wiszenie w uprzęży może doprowadzić do poważnych zaburzeń fizjologicznych lub śmierci.

- Dołączona do produktu instrukcje użytkowania muszą być zawsze przestrzegane.

- Użytkownikowi muszą być dostarczone instrukcje obsługi w języku jakiego się używa w kraju użytkownika.

- Upewnić się co do widoczności oznaczeń na produkcie.

Utylizacja:

UWAGA: w wyjątkowych okolicznościach może się zdarzyć, że jednorazowe użycie sprzętu spowoduje jego zniszczenie (rodzaj i intensywność użytkowania, środowiska użytkowania: środowiska agresywne, środowiska morskie, ostre krawędzie, ekstremalne temperatury, substancje chemiczne itd.). Produkt musi zostać wycofany jeżeli:

- Zaliczył poważny upadek (lub obciążenie).

- Rezultat kontroli nie jest satysfakcjonujący. Istnieją jakikolwiek podejrzenia co do jego niezawodności.

- Nie jest znana pełna historia użytkowania.

- Jeśli jest przestarzały (rozwój prawny, normatywny lub niekompatybilność z innym wyposażeniem itd.).

Należy zniszczyć wycofane produkty, by uniknąć ich przypadkowego użycia.

Piktogramy:

A. Czas życia nieilimitowany - B. Oznaczenia - C. Tolerowane temperatury - D. Środki ostrożności podczas użytkowania - E. Czyszczenie - F. Suszenie - G. Przechowywanie/transport - H. Konserwacja - I. Modyfikacja lub naprawy, wykonywane poza fabrykami Petzl, są zabronione (nie dotyczy części zamiennych) - **J. Pytania/kontakt**

Gwarancja 3 lata

Dotyczy wszelkich wad materiałowych i produkcyjnych. Gwarancji nie podlegają produkty: noszące cechy normalnego zużycia, zardzewiałe, przerabiane i modyfikowane, nieprawidłowo przechowywane, uszkodzone w wyniku wypadków, zaniedbań i zastosowań niezgodnych z przeznaczeniem.

Znaki ostrzegawcze

- Sytuacja grożąca nieuchronnym ryzykiem poważnego obrażenia lub śmierci.
- Narażenie na potencjalne ryzyko incydentu lub zranienia.
- Ważna informacja na temat działania lub parametrów waszego produktu.
- Niekompatybilność sprzętowa.

Identyfikacja i oznaczenia

a. Zgodny z wymaganiami rozporządzenia ŚOI. Jednostka notyfikowana do zastosowania procedury weryfikacji UE - b. Numer jednostki notyfikowanej kontrolującej produkcję tego ŚOI - c. Identyfikacja: datamatrix - d. Średnica - e. Numer indywidualny - f. Rok produkcji - g. Miesiąc produkcji - h. Numer partii - i. Identyfikator - j. Normy - k. Przeczytać uważnie instrukcję obsługi - l. Identyfikacja modelu - m. Adres producenta

本書では、製品の正しい使用方法を説明しています。技術や使用方法については、いくつかの例のみを掲載しています。製品の使用に関連する危険については、警告のマークが付いています。ただし、製品の使用に関連する危険の全てをここに網羅することはできません。最新の情報や、その他の補足情報等は Petzl.com で参照できますので、定期的に確認してください。警告および注意事項に留意し、製品を正しく使用する事は、ユーザーの責任です。本製品の誤った使用は危険を増加させます。疑問点や不明な点は(株)アルテリア (TEL 04-2968-3733) にご相談ください。

1.用途

本製品は墜落からの保護を目的として使用する個人用保護具 (PPE) です。ロープを使用したチロリアントラバースまたはホーリングシステム用固定サイドプレート式ダブルプーリーです。このプーリーはアドベンチャーパークでの使用については認証されていません。本製品の限界を超えるような使用をしないでください。また、本来の用途以外での使用はしないでください。

責任

警告

この製品を使用する活動には危険が伴います。ユーザー各自が自身の行為、判断、および安全の確保についての責任を負うこととします。

使用する前に必ず:

- 取扱説明書をよく読み、理解してください

- この製品を正しく使用するための適切な指導を受けてください
- この製品の機能とその限界について理解してください
- この製品を使用する活動に伴う危険について理解してください

これらの注意事項を無視または軽視すると、重度の傷害や死につながる場合があります。

この製品は使用方法を熟知していて責任能力のある人、あるいはそれらの人から目の届く範囲で直接指導を受けられる人のみ使用してください。

ユーザー各自が自身の行為、判断、および安全の確保について責任を負い、またそれによって生じる結果についても責任を負うこととします。各自で責任がとれない場合や、その立場にない場合、また取扱説明書の内容を理解できない場合は、この製品を使用しないでください。

2.各部の名称

(1) 固定サイドプレート、(2) 補助アタッチメントポイント、(3) 軸、(4) 滑車、(5) メインアタッチメントポイント

主な素材: ステンレススチール、アルミニウム合金

3.点検のポイント

器具の状態は、ユーザーの安全に大きく関係します。ペツルは、十分な知識を持つ適任者による詳細点検を、少なくとも 12 ヶ月ごとに行うことをお勧めします (国や地域における法規や、使用状態によっても変わります)。警告: 使用頻度によっては、より頻繁に個人用保護具 (PPE) を点検する必要があります。Petzl.com で説明されている方法に従って点検してください。個人用保護具 (PPE) の点検結果を点検フォームに記録してください: 種類、モデル、製造者の連絡先、個別番号、製造日、購入日、初回使用時の日付、次回点検予定日、問題点、コメント、点検者の名前および署名。

毎回、使用前に

製品にひび割れ、変形、傷、磨耗、腐食等がないことを確認してください。滑車がスムーズに回転すること、ひどく磨耗していないことを確認してください。サイドプレートに変形がないことを確認してください。滑車とサイドプレートが接触しないことを確認してください。

使用中の注意事項

この製品および併用する器具 (連結している場合は連結部を含む) に常に注意を払い、状態を確認してください。全ての構成器具が正しくセットされていることを確認してください。

4.適合性

この製品がシステムの中のその他の器具と併用できることを確認してください (併用できる = 相互の機能を妨げない)。TANDEM または TANDEM SPEED と併用するカラビナは、使用する国における最新の規格に適合してなければなりません (例: ヨーロッパにおけるコネクターの規格 EN 12275 等)。

5.強度および効率

6.チロリアンブリッジ上の移動

それぞれのロープを独立した支点にセットする必要があります。
6a.ダブルプーリーのセット
6b.一人での移動

7.ホーリング

8.使用上の注意

- 警告: チロリアントラバースの設置と使用には専門的な知識と技術が必要です

- 設置の際は毎回、障害となり得るもの、クリアランス、速度、ブレーキシステムのセット、移動先の状況、ヘルメット装着の必要性等を考慮に入れて、自らのリスク評価を行ってください(クリアランスとは、障害物と接触することを防ぐため、ユーザーの下に最低限確保されるべき空間のことを言います)
- ジップラインを設置する際は、必ず使用前に様々な荷重で試験をしてテンションや角度等を調節し、プーリーとシステムの適合性を確認してください。この設定で新しいプーリーを使用する場合は、これらのテストをやり直す必要があります
- 必ず実際に使用するユーザーに、使用に関する警告と注意事項を全て説明してください
- 濡れたり氷が付いたりした状態では、プーリーの効率が変わる場合があります

- 警告: 本製品を、速い速度でブレーキシステムに衝突させるような使用はできません

- 警告: TANDEM SPEED のボールベアリングでは、TANDEM の自己潤滑性ブッシュよりも速い速度を出すことができます。TANDEM SPEED を使用することを想定して設置されたチロリアンブリッジには TANDEM を使用しないでください。またその逆も同様です。

9.補足情報

本製品は個人用保護具に関する規則 (EU) 2016/425 に適合しています。EU 適合宣言書は Petzl.com で確認できます。

- ユーザーは、この製品の使用中に問題が生じた際にすみやかに対処できるよう、レスキュープランとそれに必要となる装備をあらかじめ用意しておく必要があります
- 複数の器具を同時に使用する場合、1 つの器具の安全性が、別の器具の使用によって損なわれることがあります
- 警告、危険: 製品がさらされた箇所や尖った箇所でごすれないように注意してください
- ユーザーは、高所での活動が行える良好な健康状態にあることが必要です。警告: ハーネスを使用して動きの取れない状態のまま吊り下げられると、重度の傷害や死に至る危険があります
- 併用する全ての用具の取扱説明書をよく読み、理解してください
- 取扱説明書は、製品と一緒にユーザーの手に届かなければなりません。また、取扱説明書は製品が使用される国の言語に訳されていなければなりません
- 製品に記されたマーキングが読めなくならないように注意してください

廃棄基準:

- 警告: 極めて異例な状況においては、1 回の使用で損傷が生じ、その後使用不可能になる場合があります (劣悪な使用環境、海に近い環境での使用、鋭利な角との接触、極端な高 / 低温下での使用や保管、化学薬品との接触等)。
- 以下のいずれかに該当する製品は以後使用しないでください:
 - 大きな墜落を止めた、あるいは非常に大きな荷重がかかった
 - 点検において使用不可と判断された。製品の状態に疑問がある
 - 完全な使用履歴が分からない
 - 該当する規格や法律の変更、新しい技術の発達、また他の器具との併用に適さない等の理由で、使用には適さないと判断された

このような製品は、以後使用されることを避けるため廃棄してください。

アイコン:

A.耐用年数 (特に設けていません) - B.マーキング - C.使用温度 - D.使用上の注意 - E.クリーニング - F.乾燥 - G.保管 / 持ち運び - H.メンテナンス - I.改造 / 修理 (パーツの交換を除き、ペツルの施設外での製品の改造および修理を禁じます) - J.問い合わせ

3年保証

原材料および製造過程における全ての欠陥に対して適用されます。以下の場合は保証の対象外とします: 通常の磨耗や傷、酸化、改造や変更、不適切な保管方法、メンテナンスの不足、事故または過失による損傷、不適切または誤った使用方法による故障。

警告のマーク

1.重傷または死につながるおそれがあります。2.事故や怪我につながる危険性があります。3.製品の機能や性能に関する重要な情報です。4.してはいけない内容です。

トレーサビリティとマーキング

a.個人用保護具の規格の要求事項に適合。EU 型式検定を行った公認認証機関 - b.この個人用保護具の製造を監査する公認機関の ID 番号 - c.トレーサビリティ: データマトリクスコード - d.直径 - e.個別番号 - f.製造年 - g.製造月 - h.ロット番号 - i.个体識別番号 - j.規格 - k.取扱説明書をよく読んでください - l.モデル名 - m.製造者住所

CZ

Tyto pokyny vysvětlují, jak správně používat vaše vybavení. Popsány jsou pouze některé techniky a způsoby použití.

Varující symboly upozorňují na některá potenciální nebezpečí spojená s použitím vašeho vybavení, ale není možné uvést všechny případy. Navštivte Petzl.com a sledujte aktualizace a doplňkové informace.

Vaši odpovědností je věnovat pozornost každému upozornění a používat vaše vybavení správným způsobem. Nesprávné použití tohoto vybavení zvyší nebezpečí. Máte-li jakékoliv pochybnosti nebo obtíže s porozuměním návodu, kontaktujte firmu Petzl.

1. Rozsah použití

Osobní ochranný prostředek (OOP) používaný při ochraně proti pádu. Dvojitá kladka s prvními bočnicemi pro přelánání na laně, nebo kladkostroje. Tato kladka není certifikovaná pro lanové parky (LP). Zřízení tohoto výrobku nesmí překročit uvedenou hodnotu pevnosti, výrobek nesmí být používán jiným způsobem, než pro který je určen.

Zodpovědnost

UPOZORNĚNÍ

Cinnosti zahrnující používání tohoto výrobku jsou s podstaty nebezpečné. Za své jednání, rozhodování a bezpečnost zodpovídáte sami.

Před používáním tohoto výrobku je nutné:

- Přechíst si a prostudovat celý návod k použití.
- Nacvičit správné používání výrobku.
- Seznámit se s možnostmi výrobku a s omezeními jeho použití.
- Pochopit a přjmout rizika spojená s jeho používáním.

Opomenutí či porušení některého z těchto pravidel může vést k vážnému poranění nebo smrti.

Tento výrobek smí používat pouze odborně způsobilá a odpovědné osoby, nebo osoby pod přímým vedením a dohledem těchto osob. Za své činy, rozhodnutí a bezpečnost zodpovídáte sami a stejně jste si vědomi možných následků. Jestliže nejste schopni, nebo nejste v pozici tuto zodpovědnost přjmout, nebo pokud nerozumíte jakékoliv z těchto instrukcí, výrobek nepoužívejte.

2. Popis částí

(1) Pevná bočnice, (2) Pomocný připojovací bod, (3) Osa, (4) Kotouče, (5) Hlavní připojovací bod.
Hlavní materiály: nerezová ocel, hliníková slitina.

3. Prohlídka, kontrolní body

Vaše bezpečnost závisí na neporušenosti vašeho vybavení.

Petzl doporučuje hloubkové revize odborně způsobilou osobou nejméně jedenkrát za 12 měsíců (v závislosti na aktuální legislativě ve vaší zemi, a na podmínkách použití).

UPOZORNĚNÍ: intenzita vašeho používání může způsobit to, že bude potřeba častěji provádět revize OOP. Postupujte dle kroků uvedených na Petzl.com. Výsledky revize zaznamenejte ve vašem formuláři pro revize OOP: typ, model,

kontakt na výrobce, sériové nebo kusové číslo, datum: výroby, prodeje, prvního použití, další periodické revize; problémy, poznámky, jméno a podpis inspektora.

Před každým použitím

Na produktu zkontrolujte, nejsou li přitomny praskliny, deformace, vrypny, opotřebení, koroze, atd.

Ověřte zda se kotouče volně otáčí a zkontrolujte jejich opotřebení. Zkontrolujte jakékoliv deformace bočnic. Zkontrolujte, zda kotouče nedrhnou o bočnice.

Během používání

Je důležité pravidelně kontrolovat stav výrobku a jeho spojení s ostatními prvky systému. Vždy se přesvědčte, jsou-li všechny součásti systému navzájem ve správné poloze.

4. Slučitelnost

Ověřte si slučitelnost tohoto výrobku s ostatními prvky vašeho systému při daném použití (slučitelnost = dobrá součinnost). Karabiny používané v vašim produktem TANDEM nebo TANDEM SPEED musí splňovat současně normy pro vaši zemi (např. EN 12275 karabiny).

5. Pevnost a účinnost

6. Pohyb po tyrolském traverzu

Každé lano musí být samostatně ukotveno.

6a. Instalace dvojitě kladky
6b. Nezajištěný postup

7. Kladkostroj

8. Bezpečnostní opatření

- Upozornění: instalace a použití přelánání/lanovky vyžaduje znalosti odborníka.
- U každé sestavy musíte provést vlastní vyhodnocení rizik a brát v úvahu potenciální překážky, volnou houbku, instalaci brzdícího systému, místo přjezdu, potřebu nosit přilbu... (Vlnná hloubka je minimální volný prostor pod uživatelem, který chrání uživatele před nárazem do překážky.)
- Při instalaci přelánání nezapomeňte nejprve provést zkoušku nastavení (napnutí, sklon, atd.) s různými zatěžemi, abyste si ověřili slučitelnost kladky s vašim přelánáním. Při každém použití nové kladky na tomto systému musíte znovu provést zkoušku nastavení.
- Ujistěte se, že jste uživatelé sdělili všechna upozornění.
- Vlhké nebo mrazivé podmínky mohou změnit účinnost kladky.
- Upozornění: tato kladka není konstruována pro nárazy do brzdícího systému plnou rychlostí.
- Upozornění: kulíčková ložiska kladky TANDEM SPEED umožňují dosáhnout vyšší rychlosti než kladka TANDEM se samomasnými třecími ložisky. Přelánání nastavené na kladku TANDEM SPEED nesmí být použité s kladkou TANDEM a opačně.

9. Doplňkové informace

Tento produkt splňuje Nařízení (EU) 2016/425 o osobních ochranných prostředcích. Prohlášení o shodě EU je dostupné na Petzl.com.

- Musíte mít zodpovědný plán a prostředky pro jeho rychlou realizaci v případě obtíží vzniklých při používání tohoto vybavení.

- Jestliže použijete různé části nástroje, může nastat nebezpečná situace, ve které je zabezpečovací funkce jedné součásti narušena funkcí jiné součásti nástroje.
- POZOR - NEEBZPEČÍ: vyvarujte se odíratí tohoto výrobku o drsné povrchy a ostré hrany.

- Uživatelé provádějící aktivity ve výškách a nad volnou hloubkou musí být v dobrém zdravotním stavu. UPOZORNĚNÍ: nehybné zavěšení v postroji může způsobit vážné zranění nebo smrt.

- Je nutné dozorovat pokyny pro použití každého prostředku, který je použit ve spojení s tímto produktem.
- Návod k použití musí být dodán uživateli v jazyce té země, ve které bude vybavení používáno.

- Označení výrobku udržujte čitelné.

Kdy vady produku vyřadit:

UPOZORNĚNÍ: některé výjimečné situace mohou způsobit okamžitě vyřazení výrobku již po prvním použití, to závisí na druhu, intenzitě a prostředí ve kterém je výrobek používán (znečištěné prostředí, mořské prostředí, ostré hrany, vysoké teploty, chemikálie...).

Vrůbek musí být vyřazen pokud:

- Byl vystaven těžkému pádu nebo velkému zatížení.
- Neprojde periodickou prohlídkou. Máte jakékoliv pochybnosti o jeho spolehlivosti.
- Neznáte jeho úplnou historii používání.
- Se stane zastaralým vzhledem k legislativě, normám, technikám nebo slučitelnosti s ostatním vybavením, atd.
- Takový produkt znehodnotte, abyste zamezili jeho dalšímu použití.

Piktogramy:

A. Neomezená životnost - B. Označení - C. Povolené teploty - D. Bezpečnostní opatření - E. Čištění - F. Sušení - G. Skladování/transport - H. Udržba - I. Úprava/opravy (zakazány mimo provozovny Petzl, kromě výměny náhradních dílů) - J. Dotazy/kontakt

3letá záruka

Na vady materiálu a vady vzniklé ve výrobě. Nevztahuje se na vady vzniklé: běžným opotřebením a roztržením, oxidací, úpravami nebo opravami, nesprávným skladováním, nedostatečnou údržbou, nedbalostí, nesprávným použitím.

Varovné symboly

1. Situace představující bezprostřední riziko vážného poranění nebo smrti. 2. Vystavení potenciálním riziku úrazu nebo poranění. 3. Důležité informace týkající se fungování nebo chování vašeho výrobku. 4. Neslučitelnost vybavení.

Sledovatelnost a značení

a. Splňuje požadavky nařízení o OOP. Zkušebna provádějící certifikační zkoušky EU - b. Číslo oznařeného subjektu provádějícího kontrolu výroby tohoto OOP - c. Sledovatelnost: označení - d. Průměr - e. Výrobní číslo - f. Rok výroby - g. Měsíc výroby - h. Sériové číslo - i. Individuální kontrola - j. Normy - k. Pozorně čtěte návod k používání - l. Identifikační typu - m. Adresa výrobce

V teh navodilih je razloženo, kako pravilno uporabljati svojo opremo. Opisane so samo nekateri tehnični in načini uporabe.

Opozorilni simboli vase opozarjajo o nekaterih možnih nevarnostih, ki so povezane z uporabo vaše opreme, vendar je nemogoče opisati vse. Za posodobitve in dodatne informacije preverjajte Petzl.com.

Odgovorni ste za upoštevanje vsakega opozorila in pravilno uporabo vaše opreme. Kakršna koli napočna uporaba te opreme pomeni dodatne nevarnosti. Če imate kakršna koli dvom ali težave z razumevanjem teh navodil, se obrnite na Petzl.

1. Področja uporabe

Oseba varovalna oprema (OVO), ki se uporablja za zaščito pred padci. Dvojni škripce z nepremičnimi stranicama za prečnice z vrvjo ali vlečne sisteme. Ta škripce ni certificiran za uporabo v pustolovski parkih (AP). Tega izdelka ne smete uporabljati preko njegovih zmogljivosti ali za kateri koli drug namen, kot je zasnovan.

Odgovornost

OPOZORILO

Aktivnosti, pri katerih uporabljate ta izdelke, so same po sebi nevarne. Sami ste odgovorni za svoja dejanja, odločitve in varnost.

Pred uporabo tega izdelka morate:

- prebrati in razumeti navodila za uporabo v celoti;
- ustrezno se usposobiti za njegovo uporabo;
- spoznati se z možnostmi in omejitvami izdelka;
- razumeti in sprejeti za uporabo izdelka povezano tveganje.

Neupoštevanje katerega koli od teh opozoril lahko povzroči resno poškodbo ali smrt.

Izdelek lahko uporabljajo le pristojne in odgovorne osebe ali tisti, ki so pod neposredno in vizualno kontrolo pristojne in odgovorne osebe. Odgovorni ste za svoja dejanja, odločitve in varnost in prevzimate njihove posledice. Če niste pripravljeni ali se ne čutite sposobne prevzeti odgovornosti ali ne razumete katerega od teh navodil, ne uporabljajte tega izdelka.

2. Poimenovanje delov

(1) nepremična stranica, (2) pomožno navezovalno mesto, (3) os, (4) kolezca, (5) glavno navezovalno mesto
Glavna materiala: nerjaveče jeklo, aluminijeva zlitina.

3. Preverjanje, točke preverjanja

Vaša varnost je odvisna od neoporečnosti vaše opreme. Petzl priporoča podroben pregled, ki ga opravi pristojna oseba najmanj enkrat na vsakih 12 mesecev (odvisno od veljavnih predpisov v vaši državi in vaših pogojev uporabe).

OPOZORILO: intenzivnejša uporaba je lahko razlog, da morate bolj pogosto pregledati svojo OVO. Sledite postopkom, ki so opisani na Petzl.com. Rezultate preverjanja vpišite v vaš obrazec pregleda OVO: tip, model, kontaktne informacije proizvajalca, serijsko ali individualno številko, datume izdelave, nakupa, prve uporabe, naslednjega periodičnega pregleda, težave, opombe, ime pregledovalca in podpis.

Pred vsako uporabo

Na izdelku preverite, da nima razpok, deformacij, prask, obrabe, korozije... Preverite, da se kolezca prostvo vrtijo in da niso obrabljena. Preverite morebitno deformacijo stranic. Preverite, da se kolezca ne drgnejo ob stranic.

Med uporabo

Pomembno je, da redno preverjate stanje izdelka in njegovo povezavo z drugo opremo v sistemu. Zagotovite, da so različni kosi opreme med seboj pravilno nameščeni.

4. Skladnost

Preverite skladnost tega izdelka z ostalimi elementi sistema, ki jih uporabljate (skladnost = dobro vzajemno delovanje).
Vponke, ki jih uporabljate z vašim TANDEM ali TANDEM SPEED škripcem, morajo biti skladne z veljavnimi standardi v vaši državi (npr. EN 12275 vezni členi).

5. Nosilnost in učinkovitost

6. Prečenje prečnice

Vsaka vrv mora biti neodvisno zasidrana.
6a. Namestitev dvojnega škripca
6b. Napredovanje brez pomoči

7. Vlečni sistem

8. Varnostna opozorila za uporabo

- Opozorilo: namestitev in uporaba prečnice zahtevata strokovno usposobljenost.
- Za vsako postavitev morate opraviti lastno oceno tveganja, pri tem pa upoštevati: morebitne ovire, čistino, hitrost, namestitev zavrnega sistema, območje prihoda, potrebo po nošenju čelade... Čistina je najmanjši zahtevan prazen prostor pod uporabnikom, ki ga štiti, da ne zadane ob oviro.
- Ko nameščate vašo prečnico, izvedite nekaj preliminarnih testov postavitev (napetost prečnice, naglb...) z različnimi obtežbami, da preverite skladnost škripca z vašo postavitvijo. Ponovite te teste z vsakim novim škripcem, ki ga uporabite v tej namestitvi.
- Prepričajte se, da uporabniku posredujete vse varnostne informacije.
- Mokre ali poledenele razmere lahko vplivajo na učinkovitost škripca.
- Opozorilo: ta škripce ni zasnovan tako, da bi imel vpliv na zavorni sistem pri polni hitrosti.
- Opozorilo: krogljčni ležaji pri škripcu TANDEM SPEED omogočajo doseganje večje hitrosti kot samomazalni ležaji škripca TANDEM. Prečnice, postavljene za delo s škripcem TANDEM SPEED, ne smete uporabljati za TANDEM in obratno.

9. Dodatne informacije

Ta izdelek ustreza zahtevam Uredbe (EU) 2016/425 o osebni varovalni opremi. EU izjava o skladnosti je na voljo na Petzl.com.

- Imeti morate načrt in potrebno opremo, da lahko v primeru težav, ki bi lahko nastale ob uporabi tega izdelka, takoj začnete z reševanjem.
- Pri uporabi več kosov opreme, lahko pride do nevarne situacije, v kateri varnostna funkcija enega dela opreme lahko vpliva na varnostno funkcijo drugega dela opreme.
- OPOZORILO - NEVARNO: poskrbite, da se vaš izdelek ne bi drgnil ob hrapave površine ali ostre robove.
- Uporabniki morajo biti zdravstveno sposobni za dejavnosti na višini. OPOZORILO: nedeljavo visenje v pasu lahko povzroči resne poškodbe ali smrt.
- Upoštevaty morate navodila za uporabo vsakega posameznega kosa opreme, ki ga uporabljate s tem izdelkom.
- Uporabnik mora dobiti izdelek opremljen z navodili za uporabo v jeziku države, kjer se ta oprema uporablja.
- Zagotovite, da so oznake na izdelku čitljive.

Kdaj umakniti izdelek iz uporabe:

POZOR: izjemn dogodek je lahko razlog, da morate izdelek umakniti iz uporabe po samo enkratni uporabi, odvisno od tipa in intenzivnosti uporabe in okolja uporabe (groba okolja, morsko okolje, ostri robovi, ekstremsne temperature, kemikalije...). Izdelek morate umakniti iz uporabe ko:

- je utrpel večji padec (ali preobremenitev);
- ni prestal preverjanja oz. I mate kakršn koli dvom v njegovo zanesljivost;
- ne poznate njegove celotne zgodovine uporabe;
- ko je izdelek zastarel zaradi sprememb v zakonodaji, standardih, tehnični oz. neskladen z drugo opremo...

Da bi preprečili nadaljnjo uporabo, te izdelke uničite.

Ikone:

A. Neomejena življenjska doba - **B. Oznake** - **C. Sprejemljive temperature** - **D. Varnostna opozorila za uporabo** - **E. Čiščenje** - **F. Sušenje** - **G. Shranjevanje/transport** - **H. Vzdrževanje** - **I. Priredbe/popravila** (Izven Petzlovih delavnice so prepovedana. Izjema so rezervni deli.) - **J. Vprašanja/kontakt**

3-letna garancija

Za katere koli napake v materialu ali izdelavi. Izjeme: normalna obraba in izraba, oksidacija, predelave ali priredbe, neprimerno skladiščenje, slabo vzdrževanje,

poškodbe nastale zaradi nepazljivosti ali pri uporabi, za katero izdelke in namenjen oz. ni primeren.

Opozorilni simboli

1. Situacija, ki predstavlja neposredno nevarnost za resne poškodbe ali smrt.
2. Izpostavljenost možnim tveganjem za nastanek nesreče ali poškodbe.
3. Pomembne informacije o delovanju ali zmogljivostih vašega izdelka.
4. Nezdrujljivost opreme.

Sledljivost in oznake

a. Ustreza zahtevam uredbe o OVO. Priglašeni organ, ki opravlja pregled tipa EU - b. Številka priglasenega organa, ki izvaja nadzor nad proizvodnjo te OVO - c. Sledljivost: matrica s podatki - d. Premer - e. Serijska številka - f. Leto izdelave - g. Mesec izdelave - h. Številka serije - i. Individualna označba - j. Standardi - k. Natančno prebrbite navodila za uporabo - l. Oznaka modela - m. Naslov proizvajalca

HU

Jelen használati utasításban arról olvashat, hogyan használja felszerelését. Nem mutatunk be minden használati módot és technikát.

Az eszköz használatával kapcsolatos egyes veszélyekről az ábrák tájékoztatnak, de lehetetlen lenne valamennyi helyzetet használati módot ismertetni. A termékek leggyakrab használati módozatáról és az ezzel kapcsolatos aktuális kiegészítő információkról tájékozódjon a Petzl.com internetes honlapon. Az új információkat tartalmazó értesítések elővasásáért, betartásáért és a felszerelés helyes használatáért mindenki maga felelős. Az eszköz egyetlen használatá további veszélyek forrása lehet. Ha jelen információk megértésével kapcsolatban kétsége vagy nehézsége támad, forduljon a Petzl-hez bizalommal.

1. Felhasználási terület

Egyéni védőfelszerelés (EVE) a felhasználó magasból való leesés elleni védelmére. Kétfős csiga fix oldalrészekkel tirol kötélpályához és húzórendszeréhez. Ez a csiga mindig bevizsgálva kalandparkos használatra. A terméket tilos a megadott szaktisztázásánál nagyobb terhelésnek kitenni, vagy más, a megadott felhasználási területeken kívüli célra használni.

Felöléség

FIGYELEM

A termék használata közben végzett tevékenységek természetükből adódóan veszélyesek. Mindenki maga felelős a saját tevékenységéért, döntéseieré és biztonságáért.

A termék használata előtt okvetlenül szükséges, hogy a felhasználó: - Elovassa és megírse a termékhez mellékelt valamennyi használati utasítást. - Arra jogosult személytől megfelelő oktatást kapjon. - Alaposan megismerje a terméket, annak előnyeit és korlátait. - Tudatában legyen a termék használatával kapcsolatos kockázatoknak, és elfogadja azokat.

A fenti figyelmeztetések bármelyikének be nem tartása súlyos balesetet vagy halált okozhat.

A terméket csakis képzett és hozzáértő személyek használhatják, vagy a felhasználók legyenek folyamatosan képzett és hozzáértő személyek felügyelete alatt.

Mindenki maga felelős a saját tevékenységéért, döntéseieré és biztonságáért, és maga viseli a lehetséges következményeket. Ha Ön nincs abban a helyzetben, hogy ezt a felelősséget vállalja vagy ha nem értette meg tökéletesen jelen használati utasítást, kérjük, ne használja a terméket.

2. Részek megnevezése

(1) Fix oldalrész, (2) Másodlagos csatlakoztatási pont, (3) Tengely, (4) Csigakerekek, (5) Fő csatlakoztatási pont.
Fő alanyagok: rozsdamentes acél, alumíniumötvözet.

3. Ellenőrzés, megvizsgálendő részek

Felszerelésének ép állapota az Ön biztonságának záloga. A Petzl javasolja a felszerelések alapos felülvizsgálatát kompetens személy által, legalább 12 havonta (a használat országában hatályos jogszabályok és a használat körülményeinek függvényében).
Figyelem: a használat intenzitásától függően szükség lehet az egyéni védőfelszerelés gyakoribb felülvizsgálatára. Tartsa be a Petzl.com honlapon ismertetett ellenőrzési folyamatokat. A felülvizsgálat eredményét az EVE nyilvántartólapján kell rögzíteni: típus, modell, gyártó, egyedi azonosító vagy szeriaszám, gyártás, vásárlás és első használatbavétel dátuma, következő esedékes felülvizsgálat időpontja, hibák, megjegyzések, az ellenőr neve és aláírása.

Minden egyes használatbavétel előtt

Ellenőrizze, nem láthatók-e a terméken repedések, deformációk, karcokások, az elhasználódás vagy korrozio nyomain stb.
Ellenőrizze a csigakerekek akadálytalan elfordulását és kopottságát. Ellenőrizze az oldalrészek esetleges deformációját. Ellenőrizze, hogy a csigakerek nem sűrűdök-e az oldalrészekben.

A használat során

Az eszköz állapotát és csatlakoztatását a rendszer többi eleméhez rendszeresen ellenőrizni kell. Győződjön meg arról, hogy a felhasználó eszközök egymáshoz képest jól helyezkednek el.

4. Kompatibilitás

Vizsgálja meg, hogy az eszköz kompatibilis-e a használt rendszer többi elemével (kompatibilitás = az eszközök jó együttműködése).
A TANDEM-mel vagy TANDEM SPEED-del együtt használt karabinereknek meg kell felelnük az adott ország előírásainak (pl. az összekötőelemeknek az EN 12275 szabványnak).

5. Szaktisztázilárdság és hatékonyság

6. Közlekedés tirol kötélpályán

Minden kötél külön kikötési ponthoz legyen rögzítve.

6a. A kétfős csiga kőtéltre helyezése

6b. Önálló közlekedés

7. Húzórendszer csigasorral

8. Óvintézkedések a használat során

- Figyelem: a tirol kötélpályák kiépítése és használata speciális ismereteket igényel.
- Minden beszerelésnél kockázatértékelést kell végezni, a következők számításba vételével: esetleges tárgyaknak ütközés veszélye, szabad eséstér, sebesség, fékezőrendszer beszerelése, érkezési zóna, sisak viselésének szükségessége stb. (A minimális szabad eséstér a felhasználó alatti szükséges szabad tér, hogy az esés során ne ütközzön neki semmilyen tárgynak.)
- A tirol pálya beszerelésénél végezzen próbacúszásokat a pálya megfelelő beállításához (feszesség, lejtés stb.) különböző súlyokkal, hogy a csiga és a pálya kompatibilitását ellenőrizze. A próbacúszásokat a kötélpályán használt minden új csigával el kell végezni.
- A felhasználónak minden szükséges információt bocsásson a rendelkezésére.
- A csiga hatékonysága nedves vagy jeges körülmények között megváltozhat.
- Vigyázat, ez a csiga nem alkalmas teljes sebességnél való fékezésre.
- Figyelem: a TANDEM SPEED csiga golyócsapágya nagyobb sebességet tesz lehetővé, mint a TANDEM csiga önkénő csapágyperselye. Olyan tirol pályán, melyet a TANDEM SPEED csigával való használatra terveztek, nem szabad TANDEM csigát használni, sem fordítva.

9. Kiegészítő információk

Ez a termék megfelel az [EK] 2016/425 számú egyéni védőfelszerésekre vonatkozó rendelet előírásainak. Az EK megfeleléségi nyilatkozat a Petzl.com honlapon letölthető.
- Legyen elérhető távolságban egy mentőfelszerelés szükség esetére.
- Többféle felszerelés használata esetén veszélyt jelenthet, ha az egyik felszerelés biztonsági működése a másik eszköz biztonsági működését akadályozza.
- VIGYÁZAT - VESZÉLY: mindig ügyeljen arra, hogy felszerelése ne érintkezzen dörzsölő felületekkel vagy éles tárgyakkal.
- A felhasználó egészségi állapota feleljen meg a magasban végzett tevékenység

követelményeinek. FIGYELEM: beülővevenderzetben való hosszan tartó lógás eszméletlen állapotban súlyos vagy halálos keringési rendellenességekhez vezethet.

- Használat során a rendszer valamennyi elemének használati utasítását be kell tartani.

- A felhasználónak a termékkel együtt a termék használati utasítását is rendelkezésére kell bocsátani a forgalomba hozatal országának nyelvén.

- Győződjön meg a terméken található jelölések olvashatóságáról.

Leselejtesés:

FIGYELEM: adott esetben bizonyos körülményektől (a használat intenzitásától, a használat környezeti feltételeitől: maró vagy vegyi anyagok, tengervíz jelenlététől, éleken való felfekvéstől, extrém hőmérsékleti viszonyoktól stb.) függően a termék élettartama akár egyetlen használatra korlátozódhat.

A terméket le kell selejtezni, ha:

- Nagy esés vagy erőhatás érte.
- A termék felülvizsgálatának eredménye nem kielégítő. Ha a használat biztonságosságát illetően bármilyen kételem merül fel.
- Nem ismeri pontosan a termék előzetes használatának körülményeit.
- Használatával elvagyolt szabványok, technikák változása vagy az újabb felszerelésekkel való kompatibilitás hiánya stb. miatt).

A leselejtezett terméket semmisítse meg, hogy azt a későbbiekben se lehessen használni.

Jelmagyarázat:

A. Korlátlan élettartam - **B. Jelölés** - **C. Használat hőmérséklete** - **D. Övintézkedés** - **E. Tisztítás** - **F. Szerítés** - **G. Tárolás/szállítás** - **H. Karbantartás** - **I. Módosítások/javítások** (Petzl pótkatarrészek kövételével csak a gyártó szakszabálykon engedélyezett) - **J. Kérdések/kapcsolat**

3 év garancia

Minden gyártási vagy anyaghibára. A garancia nem vonatkozik a következőkre: normális elhasználódás, módosítások vagy házlagos javítások, helytelen tárolás, hanyagság, nem rendeltetésszerű használat.

Veszélyt jelző piktogrammok

1. Súlyos vagy halálos sérülés kockázatával járó, veszélyes szituáció. 2. Váratlan esemény vagy sérülés valós veszély. 3. Fontos információ a termék működéséről vagy használatáról. 4. Nem kompatibilis felszerelés.

Nyomon követhetőség és jelölés

a. Megfelel az egyéni védőfelszerésekre vonatkozó jogszabályoknak. EK típusanúsítványt kiállító notifikált szervezet - b. Jelen egyéni védőfelszerelés gyártását ellenőrző notifikált szervezet száma - c. Nyomon követhetőség: számsor - d. Átmérő - e. Egyedi azonosítószám - f. Gyártás éve - g. Gyártás hónapja - h. Tételszám - i. Egyedi azonosítókód - j. Szabványok - k. Olvassa el figyelmesen ezt a tájékoztatót - l. Modell azonosítója - m. A gyártó címe

RU

Эта инструкция показывает, как правильно использовать ваше снаряжение. Данная инструкция по эксплуатации представляет только некоторые правильные способы и техники использования вашего снаряжения. Предупредительные знаки информируют вас только о некоторых потенциальных рисках, связанных с использованием вашего снаряжения. Инструкция не описывает все возможные риски. Регулярно проверяйте сайт Petzl.com, там вы найдете самую актуальную версию данного документа и дополнительную информацию. Лично вы несете ответственность за соблюдение всех мер предосторожности и за правильное использование своего снаряжения. Неправильное использование данного снаряжения может привести к возникновению дополнительных рисков. В случае возникновения каких-либо сомнений или трудностей обращайтесь в компанию Petzl.

1. Область применения

Средства индивидуальной защиты от падения с высоты и средства спасения с высоты (ИСУ). Двойной блок с неподвижными пластинами для организации веревочной переправы или полиспастной системы. Этот блок не сертифицирован для использования в веревочных парках. Данное изделие не должно подвергаться нагрузке, превышающей предел его прочности, и использоваться в ситуациях, для которых оно не предназначено.

Ответственность

ВНИМАНИЕ

Деятельность, связанная с использованием данного снаряжения, опасна для своей природы. Лично вы несете ответственность за свои действия, решения и безопасность.

Перед использованием данного снаряжения вы должны:
- Прочитать и понять все инструкции по эксплуатации.
- Пройти специальную подготовку по применению данного снаряжения.
- Ознакомиться с возможностями вашего снаряжения и ограничениями по его применению.
- Осознать и принять возможные риски, связанные с использованием этого снаряжения.

Игнорирование любого из этих предупреждений может привести к серьезным травмам и даже к смерти.

Это изделие может использоваться только лицами, прошедшими специальную подготовку, или лицами, прошедшими контроль компетентного лица. Лично вы несете ответственность за свои действия, решения и безопасность, и только вы отвечаете за последствия этих действий. Если вы неспособны взять на себя ответственность за использование данного снаряжения или если вы не поняли инструкции по эксплуатации, не используйте данное снаряжение.

2. Составные части

(1) Фиксированная пластина, (2) вспомогательная точка крепления, (3) Ось, (4) Ролики, (5) Основная точка крепления.
Основные материалы: нержавеющая сталь, алюминиевый сплав.

3. Детальная проверка

Ваша безопасность напрямую связана с состоянием вашего снаряжения. Petzl рекомендует проводить детальную проверку снаряжения компетентным лицом как минимум каждые 12 месяцев (в зависимости от местного законодательства в вашей стране, а также от условий использования снаряжения).
Внимание: при высокой интенсивности использования может потребоваться чаще проводить детальную проверку вашего СИЗ. При проведении детальной проверки следуйте рекомендациям на сайте Petzl.com. Результаты детальной проверки занесите в инспекционную форму вашего СИЗ, в которой должна содержаться следующая информация: тип снаряжения, модель, контактная информация производителя, серийный или индивидуальный номер, дата изготовления, дата покупки, дата первого использования, дата следующей детальной проверки, дефекты, примечания, имя и подпись инспектора.

Перед каждым использованием

Убедитесь в отсутствии трещин, деформаций, отметин, следов износа и коррозии и тд.
Убедитесь в том, что ролики вращаются свободно и что они не изношены.
Убедитесь в том, что пластины не деформированы. Убедитесь в том, что ролики не трутся о боковые пластины.

Во время использования

Важно регулярно проверять состояние снаряжения и его присоединение к другим элементам системы. Убедитесь, что все элементы снаряжения правильно расположены друг относительно друга.

4. Совместимость

Проверьте совместимость этого снаряжения с другими элементами системы в контексте вашей задачи (совместимость означает хорошее, эффективное взаимодействие).
Карабины, которые вы используете с TANDEM или TANDEM SPEED, должны соответствовать местному законодательству в вашей стране (например, карабины – EN 12275).

5. Прочность и эффективность

6. Передвижение по веревочной переправе

У каждой веревки должна быть отдельная точка анкерного крепления.
6a. Установка двойного блока
6b. Автономное передвижение

7. Техника полиспаста

8. Меры предосторожности

- Внимание: организация и использование переправ требуют экспертных знаний и навыков.
- При каждой установке вы должны проводить свой собственный анализ рисков, принимая во внимание возможные препятствия, необходимое свободное пространство в случае падения, скорость, установку системы торможения, зону завершения переправы, необходимость использования каски и тд. (Необходимое свободное пространство – это наименьшее расстояние между пользователем и препятствием, необходимое для избежания удара о препятствие).
- Организуя переправу, обязательно проведите испытания правильности подбора ее параметров (степени натянутости, наклона и тд.) грузами разной массы, чтобы убедиться в совместимости с ними блока. Вы должны заново проводить подобные испытания каждый раз, когда используется новый блок.
- Довнесите до пользователя всю необходимую информацию о безопасности.
- Эффективность работы блока может снижаться во влажных или холодных условиях.
- Внимание: блок не предназначен для столкновения с системой торможения на высокой скорости.
- Внимание: подшипники блока TANDEM SPEED позволяют ему развивать большую скорость, чем самосвязывающиеся втулки блока TANDEM. На переправах, предназначенных для работы с блоком TANDEM SPEED, не должен использоваться блок TANDEM, и наоборот.

9. Дополнительная информация

Данное снаряжение отвечает требованиям регламента (EC) 2016/425 СИЗ. Декларация о соответствии требованиям ЕС находится на сайте Petzl.com.
- Вы должны иметь план спасательных работ и средства для быстрой его реализации на случай возникновения чрезвычайных ситуаций.
- В случае использования вместе разных видов снаряжения может возникнуть опасная ситуация, когда безопасность работающего элемента снаряжения может быть нарушена безопасной работой другого элемента снаряжения.
- ВНИМАНИЕ: ОПАСНОСТЬ: следите, чтобы ваше снаряжение не терлось об абразивные поверхности и острые предметы.
- У пользователей не должно быть противоположений к такому виду деятельности. ВНИМАНИЕ: зависание в беседке без движения может привести к серьезным травмам и даже к смерти.
- Инструкции по эксплуатации для любого снаряжения, связанного с использованием данного изделия, также должны быть приняты во внимание.
- Инструкция по эксплуатации должна поставляться вместе с оборудованием и на языке страны, в которой оно используется.
- Убедитесь, что маркировка изделия может быть прочитана.
Выборка снаряжения
ВНИМАНИЕ: особые обстоятельства могут вызвать уменьшение срока службы изделия, вплоть до однократного применения; например: способ и интенсивность использования, воздействие окружающей среды, воздействие морской среды, работа с химикатами, экстремальные температуры, контакт с острыми крошками и тд.
Немедленно выбраковывайте любое снаряжение, если:
- Оно подвергнуто падению, сильно рывку или большой нагрузке.
- Оно не удовлетворило требованиям при осмотре или проверке. У вас есть

сомнения в его надежности.
- Вы не знаете полную историю его эксплуатации.
- Когда оно устарело и более не соответствует новым стандартам, законам, технике или несовместимо с другим снаряжением и тд.
*Чтобы избежать дальнейшего использования выбракованного снаряжения, его следует утилизировать.
Рисунки:
А. Срок службы неограничен - В. Маркировка - С. Допустимый температурный режим - D. Меры предосторожности - E. Чистка - F. Сушка - G. Хранение/транспортировка - H. Обслуживание - I. Модификация/ремонт (запрещены все мастерские Petzl, за исключением заменяемых частей) - J. Вопросы/контакты

Гарантия 3 года

От любых дефектов материала и производственных дефектов. Гарантия не распространяется на следующие случаи: нормальный износ; окисление; изменение конструкции или передела изделия; неправильное хранение и плохой уход; повреждения, вызванные небрежным отношением к изделию; а также использование изделия не по назначению.

Предупредительные знаки

1. Ситуация, представляющая неизбежный риск получения серьезных травм или ведущая к смерти. 2. Ситуация, представляющая риск возникновения несчастного случая или получения травм. 3. Важная информация о работе или о характеристиках вашего снаряжения. 4. Техническая несовместимость.

Прослеживаемость и маркировка продукции

a. Отвечает требованиям стандартов, относящихся к СИЗ. Зарегистрированная организация, которая провела проверку на соответствие стандартам ЕС - b. Номер организации, осуществляющей производственный контроль данного СИЗ - c. Прослеживаемость: матрица данных - d. Диаметр - e. Серийный номер - f. год изготовления - g. Месяц изготовления - h. Номер партии - i. Индивидуальный номер изделия - j. Стандарты - k. Внимательно читайте инструкцию по эксплуатации - l. Идентификация модели - m. Адрес производителя

CN

Эта инструкция будет向您解释如何正确使用您的装备。这里只描述部分使用方法和技術。

警告标志将告知您使用该装备时的某些潜在危险，但不可能全部描述。请登录Petzl.com查阅更新和附加信息。您有责任阅读每一条警告且正确使用您的装备。任何错误的使用都将造成额外危险。如果您有任何疑问或对于理解这些文件有困难的话，请联系Petzl。

1.应用范围

用于高空坠落保护的個人保护设备（PPE）。固定侧板双滑轮，用于绳索溜索或提拉系统。该滑轮没有用于高空冒险公园的认证。使用该产品时，不可超出其负荷限制，也不可用于设计之外的用途。

责任

警告
凡涉及使用此装备的活动都具有一定危险性。您应对个人的行动、决定和安全负责。
在使用此装备前，您必须：
- 阅读并理解全部使用指南。
- 针对该设备的使用，进行特定训练。
- 熟悉您的装备，了解其性能及使用限制。
- 理解并接受所涉及的风险。

一旦忽视上述任何一条警告，将有可能造成严重伤害甚至死亡。该产品只能由有能力且负责任的人使用，或在有能力且负责任的人的直接目视监督下使用。

您应对个人的行动、决定和安全负责并承担后果。如果您无法承担相关责任或无法完全理解本使用说明，那么不要使用此装备。

2.部件名称

（1）固定侧板，（2）辅助连接点，（3）轮轴，（4）滚轮，（5）主要连接点。
主要材料：不锈钢、铝合金。

3.检测、检查要点

您的安全和您装备的状态密切相关。Petzl建议至少每12个月请专业人士进行全面检测（根据每个国家现行法规以及具体使用情况）。
警告：高频率的使用会需要您更加频繁地检查您的PPE。请根据

Petzl.com网站上描述的操作方式进行检查。在您的PPE检查表格中记录：类型、型号、生产商信息、序列号或独立编码，生产、购买、第一次使用和在每次定期检查的日期，问题、评论、检查者姓名和签名。

每次使用前

检查产品是否存在裂纹、变形、划痕、过度磨损、腐蚀等迹象。
检查滚轮是否能顺畅转动和有否损耗。检查侧板有否变形。检查滚轮是否磨擦到侧板。

每次使用时

经常检查产品状况及其与系统内其他设备的连接状况，是至关重要的。确保系统内所有设备均互相正确连接。

4.兼容性

验证该产品在操作时与其他组件的兼容性（兼容性=良好的功能互动）。
与您的TANDEM或TANDEM SPEED配合使用的主锁必须符合您所在国家的现行标准（如EN 12275锁扣标准）。

5.强度和效率

6.溜索行进

每条绳索必须单独设置锚点。
6a.双滑轮的安装
6b.自主行进

7.提拉系统

8.使用注意事项

- 警告：在溜索上的使用和安装需要专业人员的介入。
- 每次安装时，您都必须进行风险分析，其中需考虑到：可能碰到的障碍、净空距离、速度、锁定系统设置、到达区域、佩戴头盔的必要性等。（净空距离是使用者下方足以防止他撞到障碍物所需的最小距离。）
- 在溜索上安装时，确保已事先在不同意重条件下做过测试（溜索的松紧度、角度等），以检查滑轮和安装方式是否兼容。每次使用新滑轮，都必须再次进行以上测试。
- 确保将所有警告信息提供给使用者。
- 潮湿和冰冻环境会影响下，滑轮的效率可能会有变化。

- 警告：本滑轮没有设计用于在高速时撞击刹车系统。
- 警告：TANDEM SPEED配备的滚珠轴承，滑行速度比自润滑轴承的TANDEM快。一条设计使用TANDEM SPEED的溜索，不得使用TANDEM，反之亦然。

9.附加信息

该产品符合欧盟2016/425个人保护设备法规。请登录Petzl.com查看符合欧盟标准声明。
- 您必须提前制定必要的救援方案，以便遇到困难时可以迅速实施。

- 当多个装备组合在一起使用时，一件装备的安全功能可能会影响另一件装备的安全功能，从而导致突发危险情况的出现。
- 危险警告：保护好您的装备，避免与粗糙面或尖锐物直接摩擦。

- 使用者的身体条件必须适合高空作业。警告：无意识地悬挂于安全带上，可能导致严重的生理伤害甚至死亡。
- 任何装备在此与装备一同使用时，必须严格遵守其使用说明。
- 使用说明必须以产品使用国家的语言提供给使用者。
- 确保产品上的标记清晰可见。

淘汰您的装备：

警告：一次意外事故可能导致产品在首次使用后即被淘汰（这取决于使用方式及强度、使用环境：严酷的环境、海洋环境、尖锐边缘、极限温度、化学产品等）。
何时需要淘汰您的装备：
- 经历过严重冲击或负荷。
- 无法通过产品检测。您对其安全性产生怀疑。
- 您不清楚产品的全部使用历史。
- 因为法律、标准、技术与其它装备不兼容等问题而不得不淘汰。
销毁这些产品以防将来误用。

图标：

A.无限制的寿命 - B.标志 - C.使用温度范围 - D.使用注意 - E.清洁 - F.干燥 - G.存放/运输 - H.维护 - I.改装/修理（不能在Petzl以外的地方修理，除了更换零件） - J.问题/联络

3年质保

针对材料或生产上的缺陷。例外：正常的磨损、氧化、自行改装或改良、不正确存放、欠佳的保养、使用疏忽或用于非该产品设计之用途。

警告标志

1.表示有即刻产生严重伤害或死亡风险的情况。2.表示有潜在的意外或伤害风险。3.表示产品在功能或性能方面的重要信息。4.表示装备的不兼容性。

可追溯性及标示

a.符合PPE监管要求。进行EU测试的认证机构 - b.为PPE做生产检测的认证机构序号 - c.追踪：信息 - d.直径 - e.独立编码 - f.生产年份 - g.生产月份 - h.序列号 - i.独立身份识别号 - j.标准 - k.仔细阅读说明书 - l.型号识别 - m.生产商地址

본 설명서는 장비를 정확하게 사용하는 방법을 설명한다. 오로지 특정 기술 및 사용법만 소개된다. 경고 기호는 사용자의 장비 사용과 관련된 몇 가지 잠재적인 위험에 대한 정보를 전달하나 모든 것을 설명하는 것은 불가능하다. 최신 정보 및 추가 정보는 Petzl.com을 확인한다. 각각의 경고 내용 확인 및 정확한 장비 사용은 사용자에게 책임이 있다. 장비의 오용은 추가적인 위험을 야기할 수 있다. 본 설명서를 이해하는데 어려운 점이나 의문점이 있으면 (주) 안파루나라로 연락한다.

1. 적용 분야

추락 보호의 용도로 사용되는 개인 보호 장비 (PPE), 로프 또는 운반 시스템에서의 티롤리안을 위해 고정식 측면 플레이트가 부착된 이중 도르래, 이 도르래는 어드벤처 파크 (AP)에서 사용하도록 인증되지 않았다. 본 제품은 자체 강도 이상으로 힘을 가해서는 절대 안되며, 제작 용도 이외의 다른 목적으로 사용되어서는 안된다.

책임

경고
이 장비의 사용과 관련된 활동은 위험성이 내재되어 있다.
자신의 행동이나 결정, 그리고 안전에 대한 책임은 사용자에게 있다.

이 장비를 사용하기 전에, 반드시 알아야 할 사항:
 - 사용에 관한 모든 설명서를 읽고 이해하기.
 - 장비의 적절한 사용을 위한 구체적인 훈련 받기.
 - 장비의 사용법과 사용 한도에 대해 숙지하고 친숙해지기.
 - 관련된 위험을 이해하고 숙지하기.
이러한 경고를 유념하지 않으면 심각한 부상이나 사망을 초래할 수 있다.

본 장비는 전문가와 책임질 수 있는 사람만이 사용할 수 있고, 전문가에 의해 직접적으로 눈으로 볼 수 있는 통솔 아래 사용되어야 한다. 행동이나 결정, 그리고 안전에 대한 책임은 사용자에게 있으며 결과물에 대해 예측할 수 있어야 한다. 모든 위험을 책임질 능력이 없거나 그런 위치에 있지 않다면, 그리고 사용 설명서를 충분히 이해하지 못했다면 본 장비를 사용하지 않는다.

2. 부분 명칭

(1) 고정된 측면 플레이트, (2) 보조 부착 지점, (3) 축, (4) 도르래 바퀴, (5) 주요 부착 지점.
 주요 재질: 스테인리스 스틸, 알루미늄 합금.

3. 검사 및 확인사항

사용자의 안전은 장비의 완전한 상태에 달려있다. Petzl은 적어도 일년에 한 번 이상 전문가의 세부 검사를 받을 것을 권장한다 (사용 국가의 현재 규정과 사용자의 사용 환경에 따라 다를 것).
 경고: 사용 강도에 따라 PPE를 더 자주 검사할 수 있다. Petzl.com 에 설명된 절차를 따른다. PPE 장비 서식에 유형, 모델, 제조자 정보, 일련 번호 또는 개별 번호, 제조일, 구매일, 최초 사용일, 추후 정기 검사, 문제점, 코멘트, 검사관의 이름 및 서명 등의 PPE 검사 결과를 기록한다.

매번 사용 전

제품에 균열, 변형, 자국, 마모, 부식 등이 없는지 확인한다.
 도르래 바퀴가 자유롭게 돌아가는지 확인하고 마모 여부를 확인한다. 측면 플레이트의 변형 상태를 확인한다. 도르래 바퀴가 측면 플레이트에 문지르지 않는지 확인한다.

제품 사용 도중

제품의 상태와 시스템의 다른 장비와의 연결 부분을 정기적으로 검사하는 것이 매우 중요하다. 장비에 연결된 모든 제품들이 각각 정확한 위치에 있는지 확인한다.

4. 호환성

본 제품이 사용 시 시스템의 다른 구성 요소와 호환되는지 확인한다 (호환이 된다 = 순기능적 상호작용). TANDEM 또는 TANDEM SPEED와 함께 사용되는 카라비너는 반드시 해당 국가의 현재 표준을 충족해야 한다 (예: EN 12275 연결 장비).

5. 강도 및 효율성

6. 티롤리안에서 이동

각 로프는 반드시 독립적으로 고정되어야 한다.

6a. 이중 도르래 설치하기

6b. 다음 없이 진행

7. 운반 시스템

8. 사용 시 주의사항

- 경고: 티롤리언 설치와 사용은 전문가의 능력에 요구된다.
 - 각 설치마다 사용자는 잠재적인 장애물, 이격 거리, 속도, 제품 시스템 설치, 작지 구역, 헬멧 착용 필요성 등을 고려하여 반드시 자체 위험 평가를 수행해야 한다. (이격 거리란 사용자가 추락 시 장애물에 부딪히지 않도록 하는 사용자 아래의 최소 공간이다.)
 - 티롤리언을 설치할 때, 서로 다른 하중으로 사전 조절 테스트 (티롤리언 장력, 경사 등)를 수행하여 도르래가 설치 시스템과 호환되는지 확인한다. 이 설치에 사용된 각각의 새로운 도르래를 사용하여, 사용자는 반드시 이 테스트를 다시 해야 한다.
 - 모든 경고 정보를 사용자에게 전달한다.
 - 절거나 줄이 있는 상태의 환경은 도르래의 효율성에 영향을 줄 수 있다.
 - 경고: 이 도르래는 전속력에서 제동 시스템에 영향을 주지 않도록 설계되었다.

- 경고: TANDEM SPEED의 볼 베어링은 TANDEM의 자체 율 부상 보다 훨씬 빠른 속도를 제공한다. TANDEM SPEED와 함께 작동하도록 설계된 티롤리언은 절대 TANDEM과 함께 사용하면 안되며, 반대의 경우도 마찬가지이다.

9. 추가 정보

본 제품은 개인 보호 장비에 관한 규정 (EU) 2016/425의 필수 요건에 포함한다. EU 표준 적합성 선언서는 Petzl.com에서 확인 가능하다.
 - 사용하는 장비 사용 도중에 우연히 부딪치게 될 위기에 대비하여, 반드시 신속하게 이행할 수 있는 구조 계획과 방법을 가지고 있어야 한다.
 - 여러 개의 장비를 사용할 때, 한 가지 장비의 안전 성능이 다른 장비의 작동과 연관되어 있다면 위험한 상황을 불러올 수 있다.
 - 위험 - 경고: 장비가 마모성 또는 날카로운 표면에 마찰되지 않도록 주의한다.
 - 사용되는 반드시 고소 활동에 의학적으로 적합해야 한다.
 - 경고: 안전벨트에서 자력으로 행동할 수 없는 상태로 매달리는 것은 심각한 부상을 또는 사망을 초래할 수 있다.
 - 이 제품과 함께 사용되는 각 장비의 사용 설명서를 반드시 따른다.
 - 본 제품의 사용설명서는 반드시 장비가 사용되는 국가의 언어로 제공되어야 한다.
 - 제품의 마킹이 식별 가능하지 확인한다.

장비 폐기 지침:

경고: 제품의 수명은 제품의 형태, 사용 강도 및 사용 환경에 따라 한 번의 사용으로도 줄어들 수도 있다 (가진 타격, 고습 환경, 날카로운 모서리, 극한의 기온, 화학 제품 등). 다음과 같은 경우 제품을 반드시 폐기해야 한다:
 - 심한 추락이나 충격 하중을 받은 적이 있는 경우.
 - 검사에 통과하지 못한 경우. 장비의 보존 상태가 의심되는 경우.
 - 장비에 대한 기록을 전혀 모를 경우.
 - 적용 규정, 기온, 기술의 변화 또는 다른 장비와 호환되지 않는 경우 등.
 이러한 장비가 다시 사용되는 일이 없도록 폐기한다.

제품 참조:

A. 제품 수명: 무제한 - B. 마킹 - C. 허용 온도 - D. 사용 주의사항 E. 세척 - F. 견조 - G. 보관/운반 - H. 제품 관리 - I. 수리/수선 (Petzl) 시설 외부에서는 부품 교체를 제외한 수리 금지) - J. 문의사항/연락

3년간 보증

원자재 또는 제조상의 결함에 대해 3년간의 보증 기간을 갖는다. 제외: 일반적인 마모 및 찢김, 산화, 제품 변형 및 개조, 부적절한 보관, 올바른 지 않은 유지 관리, 사용 상 부주의, 제작 용도 이외의 사용 등.

경고 기호

1. 심각한 부상을 또는 사망의 갑작스런 위험이 존재하는 상황. 2. 사고 또는 부상의 잠재적인 위험에 노출. 3. 사용자의 장비의 성능 및 작업 수행에 대한 중요한 정보. 4. 장비 비교한선.

추적 및 마킹

a. PPE 규정의 요구 사항을 충족한다. EU 유형 검사를 수행하는 인증 기관 - b. 본 PPE의 생산 관리를 수행하는 인증 기관과 번호 - c. 추적: 데이터 매트릭스 - d. 직경 - e. 일련 번호 - f. 제조년도 - g. 제조월 - h. 배치 번호 - i. 개별 식별번호 - j. 기준 - k. 사용 설명서를 주의 깊게 읽는다 - l. 모델 식별 - m. 제조업체 주소

BG

В тази листовка е обяснено как правилно да използвате средството. Представени са само някои методи и начини на употреба. Предупредителни надписи ви информират за потенциални рискове, свързани с употребата на средството, но не е възможно да бъдат описани всички. Следете редовно актуализацията и допълнителната информация на страницата Petzl.com. Вие носите отговорност за спазването на всяко предупреждение и за правилното използване на средството. Всяко неправилно действие при използване на средството ще доведе до допълнителен риск. Съхранете се с Petzl, ако имате съмнения или затруднения да разберете нещо.

1. Предназначение

Лично пращано средство (ЛПС) срещу падане от височина. Двойна макарта с фиксирана страна за възген тролей или полиспастни системи. Тази макарта не е сертифицирана за използване на въжени маршрути в адвечър паркове. Този продукт не трябва да се използва извън неговите възможности или в ситуация, за която не е предназначен.

Отговорност

ВНИМАНИЕ
Дейностите, изискващи употребата на това средство, по принцип са опасни.
Вие носите отговорност за вашите действия, решения и за вашата безопасност.

Преди да започнете да употребявате това средство, трябва:
 - Да прочетете и разберете всички инструкции за употреба.
 - Да научите специфичните за средството начини на употреба.
 - Да се усъвършенствате в работа със средството, да познавате качествата и възможностите му.
 - Да разберете и осъзнаете съществуващия риск.

Неспазването дори на едно от тези предупреждения може да доведе до тежки, дори смъртоносни травми.

Този продукт трябва да се използва или от компетентни и добре осведомени лица, или работещият с него трябва да бъде под непосредствен зрителиен контрол на такова лице.

Вие носите отговорност за вашите действия, решения и за вашата безопасност и вие ще поемете последните. Ако не сте в състояние да поемете тази отговорност или не сте разбрали добре указанията за употреба, не използвайте това средство.

2. Номерация на елементите

(1) Фиксирана страна, (2) Отвор за закачане по оста, (3) Ос, (4) Ролки, (5) Основен отвор за закачане.

Основни материали: неръждаема стомана, алуминиева сплав.

3. Контрол, начин на проверка

Вашата безопасност зависи от състоянието на средството. Petzl препоръчва задълбочена проверка от компетентно лице най-малко веднъж на всеки 12 месеца (в зависимост от действащите в страната наредби и от начина и условията на употреба). Внимани: ако използвате ЛПС интензивно, може да се наложи по-често извършване на инспекция. Спазвайте указанията за проверка, посочени на Petzl.com. Запишете резултатите от проверката в паспорта на ЛПС: тип, модел, данни за производителя, сериен или индивидуален номер; датите на производство, покупка, първа употреба, следваща периодична проверка, дефекти, забележки, име и подпис на инспектора.

Преди всяка употреба

Проверявайте продукта за пукнатини, деформации, белези, износване, корозия... Проверете дали ролките се въртят правилно и дали не са износени. Проверете за деформация на страните. Проверете дали няма триене на ролките в страните.

По време на употреба

Важно е да следите редовно за състоянието на продукта и връзката му с останалите средства от системата. Уверете се, че отделните средства са правилно разположени едно спрямо друго.

4. Съвместимост

Проверете съвместимостта на този продукт с останалите елементи от системата при вашия начин на приложение (съвместимост = правилно функциониране на елементите). Карабинерите, които се използват с макариТЕ TANDEM и TANDEM SPEED, трябва да отговарят на действащите стандарти в страната (например карабинери EN 12275).

5. Якост и коефициент на полезно действие

6. Движение по тролей

Благодаря на двойната макарта е възможно използване на отделни опорни точки. 6b. Самостоятелно движение

7. Полиспаст

8. Предупреждения при употреба

- Внимани: за използване и монтаж на тролей от стоманено въже е необходим компетентен специалист.
 - При всяка инсталация трябва да направите анализ на рисковете, имащи предвид: евентуалните препятствия, свободното пространство, скоростта, използването на система за спиране, зоната на посрещане в края, необходимостта от носене на каска... Свободното пространство е минималното, необходимо свободно разстояние под повелателя, за да не се удари в някое препятствие.
 - Когато инсталирате тролей, трябва да проверите дали е добре регулиран (опънато на въжето, наклон...), като направите тестове с различна тежест, за да проверите съвместимостта на макарата с този тролей. Вие трябва да правите тези тестове отново всеки път, когато ще използвате нова макарта за тази инсталация.
 - Трябва да информирате повелателя за всички необходими действия.
 - Ефективността на макарата може да бъде намалена при наличие на влага или лед.
 - Внимани: тази макарта не е предназначена да поема натоварването на една спирачка система при движение с голяма скорост.
 - Внимани: поради самчените лагери в макарата TANDEM SPEED скоростта при спускане с нел е по-висока в сравнение с TANDEM. Тролей, който е замислен за използване с макарта TANDEM SPEED, не трябва да се използва с TANDEM и обратно.

9. Допълнителна информация

Този продукт съответства на регламент (EC) 2016/425 относно личните предпазни средства. ЕС декларацията за съответствие можете да намерите на страницата Petzl.com.
 - Предвидете необходимите спасителни средства за незабавно оказване на помощ в случай на проблем.
 - При употреба на няколко предпазни средства може да възникне рискова ситуация, ако правилното функциониране на дадено средство погребни на правилното функциониране на друго.
 - ВНИМАНИЕ - ОПАСНО: следете средствата да не се трият в абразивни материали или остри елементи.
 - При извършване на работа на височина е необходимо работещите да са в добро здравословно състояние. ВНИМАНИЕ: неподходящо височо положение в предпазния колан може да доведе до тежки физиологични нарушения или фатален изход.
 - Спазвайте описаните в листовките инструкции за употреба, които са приключени към всеки един продукт.
 - Инструкции за употреба трябва да бъдат предоставени на потребителите преведени на езика на страната, в която се използва средството.
 - Проверете дали маркировката върху продукта е четлива.

Бракуване на продукта:

ВНИМАНИЕ: някое извънредно събитие може да доведе до бракуване на даден продукт само след еднократно използване (в зависимост от вида и интензивността на употреба, средата, в която се ползва: агресивна среда, морска среда, условият рибове, екстремни температури, химически вещества...). Един продукт трябва да се бракува, когато:
 - Понесъл е значителен удар или натоварване.
 - Резултатът от проверката на продукта е незадоволителен. Смяняйте се в неговата надеждност.
 - Имате информация как е бил използван преди това.
 - Той е морално остарял (поради промяна в законодателството, стандартите, методите на използване, несъвместимост с останалите средства...). Унищожете тези продукти, за да не се употребяват повече.

Пиктограми:

A. Неограничен срок на годност - B. Маркировка - C. Разрешена температура - D. Предупреждения при употреба - E. Почистена - F. Сушене - G. Съхранение/транспорт - H. Поддръжка - I. Модификации/ремонти (забранили са извън сервизите на Petzl, изключение само за резервни части) - J. Въпроси/контакт

Гаранционен срок 3 години

Отнася се до всякакви дефекти в материалите или при производството. Гаранцията не важи при: нормално износване, окисляция, модификации или ремонти, лошо съхранение, лошо поддръжане, употреба на продукта не по предназначение.

Предупредителни знаци

1. Ситуация с неизбежен риск от тежко нараняване или фатален изход. 2. Ситуация с опасност от възможен инцидент или нараняване. 3. Важна информация относно начина на функциониране или спецификация на продукта. 4. Несъвместимост на средствата.

Контрол и маркировка

a. Отговаря на изискванията на регламента за ЛПС. Нотифициран орган за ЕС изследване на типа - b. Номер на нотифициран орган, контролиращ производството на това ЛПС - c. Контрол: основни данни - d. Диаметър - e. Индивидуален номер - f. Година на производство - g. Месец на производство - h. Номер на партида - i. Индивидуална идентификация - j. Стандарти - k. Прочетете внимателно техническите указания - l. Идентификация на модела - m. Адрес на производителя

คู่มือการใช้งานนี้ อธิบายให้ทราบถึงวิธีการใช้งานอย่างถูกต้อง เฉพาะข้อมูลทางเทคนิค และการใช้งานบางอย่างเท่านั้นที่ได้อธิบายไว้

เครื่องหมายคำเตือนโดยบอกให้คุณทราบถึงอันตรายบางส่วนที่อาจเกิดขึ้นจากการใช้งานของอุปกรณ์ แต่ไม่อาจอธิบายได้ทั้งหมด ตรวจสอบที่ Petzl.com เพื่อหาข้อมูลเพิ่มเติมล่าสุด

เป็นความรับผิดชอบของคุณในการมีระดับความเสี่ยงและในการใช้อุปกรณ์อย่างถูกต้อง ข้อผิดพลาดในการใช้อุปกรณ์จะทำให้เกิดอันตราย ติดคือ Petzl หรือตัวแทนจำหน่ายไม่มีข้อสงสัย หรือไม่เข้าใจขอความช่วยเหลือ

1. ส่วนที่เกี่ยวข้องกัน

อุปกรณ์ป้องกันกันส่วนบุคคล (PPE) ใช้สำหรับป้องกันการตก

รอกแบบดัดขึ้นต้นแผ่นเพลตด้านข้าง สำหรับการ tyroleanบนเชือก หรือระบบลัดเลียง

รอกชนิดนี้ ไม่ได้ออกแบบมาให้ใช้ในกิจกรรม Adventure Parks (AP)

อุปกรณ์นี้จะต้องมีใบรับน้ำหนักเกินกว่าที่ระบุไว้หรือไม่นำไปใช้ในวัตถุประสงค์อย่างอื่นนอกเหนือจากที่ได้ถูกออกแบบมา

ความปลอดภัย

คำเตือน

กิจกรรมที่เกี่ยวข้องกับการใช้อุปกรณ์นี้ เป็นสิ่งที่เป็นอันตราย

เป็นความรับผิดชอบของผู้ใช้งานต่อการกระทำ การตัดสินใจและการปลดล๊อค

ก่อนการใช้อุปกรณ์นี้ จะต้อง

- อ่านและทำความเข้าใจรายละเอียดในคู่มือการใช้งาน

- ทำการฝึกฝนโดยเฉพาะเพื่อการใช้งานที่ถูกต้อง

- ทำความคุ้นเคยกับความสามารถและข้อจำกัดในการใช้งานของมัน

- เข้าใจและยอมรับความเสี่ยงที่เกี่ยวข้อง

การขาดความระมัดระวังและละเลยต่อข้อมูลนี้ อาจมีผลให้เกิดการบาดเจ็บสาหัสหรืออาจถึงแก่ชีวิต

อุปกรณ์นี้จะถูกใช้งานโดยผู้ที่มีความสามารถเพียงพอและมีความรับผิดชอบหรือ

ใช้ในสถานที่ที่อยู่ในความรับผิดชอบโดยตรงหรือควบคุมได้โดยผู้เชี่ยวชาญ

เป็นความรับผิดชอบของผู้ใช้งานต่อวิธีการใช้ การตัดสินใจความปลอดภัย และยอมรับในสิ่งที่เกิดขึ้นจาววิธีการนั้น ไม่ควรใช้อุปกรณ์นี้ถ้าคุณไม่สามารถ หรือไม่อยู่ในสภาวะที่จะรับผิดชอบต่อความเสี่ยงที่จะเกิดขึ้นหรือไม่เข้าใจข้อความในคู่มือการใช้งาน

2. ชื่อของส่วนประกอบ

(1) แผ่นเพลตดัดขึ้นต้นด้านข้าง (2) ช่องดัดขึ้นต้น (3) แกน (4) ลูกรอก (5) ช่องดัดขึ้นต้นหลัก

วัสดุประกอบหลัก สแตนเลส อลูมิเนียม อัลลอยด์

3. การตรวจสอบ จุดตรวจ

ความปลอดภัยของคุณขึ้นอยู่กับความสมบูรณ์ของอุปกรณ์ของคุณ

Petzl แนะนำให้ตรวจเช็ครายละเอียดของอุปกรณ์ โดยผู้เชี่ยวชาญ อย่างน้อยทุก 12

เดือน (ขึ้นอยู่กับข้อกำหนดกฎหมายของประเทศและสภาพการใช้งาน)

คำเตือน การใช้งานอย่างเข้มข้น อาจเป็นสาเหตุที่ทำให้คุณต้องทำการตรวจเช็คอุปกรณ์

PPE ด้วยความถี่มากขึ้น ทำตามขั้นตอนที่แสดงไว้ที่ Petzl.com บันทึกผลการตรวจ

เช็ค PPE ลงในแบบฟอร์มการตรวจเช็ค ชนิด รุ่น ข้อมูลของโรงงานผู้ผลิต หมายเลขลำดับการผลิต หรือหมายเลขกำกับอุปกรณ์ วันที่ของการผลิต วันที่สั่งซื้อ วันที่ใช้งาน ครั้งแรก กำหนดการตรวจเช็คครั้งต่อไป ปัญหาที่พบ ความคิดเห็น ชื่อของผู้ตรวจเช็ค พร้อมลายเซ็น

ก่อนการใช้งานแต่ละครั้ง

บนตัวอุปกรณ์ ตรวจสอบเช็วปราศจากรอยร้าว บิดเบี้ยวผิดปกติ รอยดัดหนี สึกกร่อน คราบสนิม

ตรวจสอบเช็วลูกรอกหมุนได้โดยอิสระ และตรวจหารอยสึกหรอของมัน ตรวจสอบเช็คการเสีขรูปทรงของแผ่นเพลตด้านข้าง ตรวจสอบว่าลูกรอกไม่มีการเสียดสีกับแผ่นเพลตด้านข้าง

ระหว่างการใช้งาน

เป็นเรื่องสำคัญอย่างยิ่งที่ต้องตรวจสอบสภาพของอุปกรณ์อยู่เป็นประจำ และการต่อเชื่อมอุปกรณ์เข้ากับอุปกรณ์ตัวอื่นในระบบ แน่ใจว่าทุกชิ้นส่วนของอุปกรณ์อยู่ในตำแหน่งที่ถูกดองกับชิ้นส่วนอื่น

4. ความเข้ากันได้

ตรวจสอบเช็วอุปกรณ์นี้ สามารถใช้งานเข้ากับผลิตภัณฑ์อุปกรณ์อื่นในระบบที่เกี่ยวข้องกัน (เข้ากับได้คือ = ใช้งานด้วยกันได้โดยไม่มีขีดจำกัด)

การไบนอร์ที่นำมาใช้งานร่วมกับ TANDEM หรือ TANDEM SPEED จะต้องสอดคล้องกับข้อกำหนดมาตรฐานที่ใช้ร่วมกับในแต่ละประเทศ (เช่น EN 12275 เป็นมาตรฐานเกี่ยวกับตัวเชื่อมต่อ)

5. ความแข็งแรงและประสิทธิภาพ

6. การเคลื่อนไปบน tyrolean

เชือกแต่ละเส้นต้องดัดขึ้นต้นโดยอิสระ

6a. การติดตั้งรอก

6b. การเคลื่อนที่ไปโดยลำพัง

7. ระบบการลำเลียง

8. ข้อควรระวังจากการใช้

- คำเตือน การติดตั้งและการใช้งานในกิจกรรม tyrolean ต้องใช้งาน โดยผู้มีทักษะสูง

- สำหรับการติดตั้งแต่ละครั้ง คุณต้องทำการวิเคราะห์ความเสี่ยงด้วยตัวคุณเอง โดย

พิจารณาจาก สิ่งที่จะเกิดขึ้นได้ สิ่งกีดขวาง ระยะห่าง ความเร็ว การติดตั้งระบบการ

เบรก บริเวณที่ไปถึง ความจำเป็นต่อการสวมหมวก... (ช่องว่างของรอกคือ จำนวน

น้อยที่สุดของระยะห่างจากพื้นที่ด้านล่างของผู้ใช้งานที่ถูกกำหนด เพื่อป้องกันผู้ใช้งาน

จากการถูกกระแทกกับวัตถุอื่นใดในกรณีที่มีการตก)

- เมื่อทำการติดตั้ง tyrolean แน่ใจว่าได้ทำการทดสอบเบื้องต้น ในการปรับตั้ง

(ตั้ง tyrolean ให้ตึง มุมเอียงลาด...) คำนวณน้ำหนักที่แตกต่างกัน ตรวจสอบการใช้งานเข้ากัน

ได้ของรอกกับการติดตั้ง คุณต้องกระทำการทดสอบเหล่านี้ ด้วยรอกใหม่แต่ละตัว

ที่ใช้กับการติดตั้งนี้

- แน่ใจว่าได้แจ้งข้อมูลทุกชิ้นตอนแก่ผู้ใช้งาน โดยละเอียดแล้ว

- สภาวะเป็กชื้นและมีน้ำแข็งเกาะมีผลกระทบต่อประสิทธิภาพของรอกได้

- คำเตือน รอกนี้ไม่ได้ถูกออกแบบมาสำหรับรองรับแรงอัดกระแทกในการเบรก

ความเร็วของระบบ

- คำเตือน คลับลูกปืนของรอก TANDEM SPEED ให้ความเร็วได้มากกว่าน้ำหนักของเส้นตี

วอของรอก TANDEM Tyrolean ที่ออกแบบมาเพื่อใช้งานร่วมกับ TANDEM SPEED

ต้องนำมาใช้งานร่วมกับ TANDEM และในทางกลับกัน

9. ข้อมูลเพิ่มเติม

อุปกรณ์นี้ได้ผลิตตามข้อกำหนดของข้อบังคับ (EU) 2016/425 ในเรื่อง อุปกรณ์ป้องกัน

กันส่วนบุคคล EU รายละเอียดข้อกำหนดมาตรฐาน สามารถหาดูได้ที่ Petzl.com

- คุณจะต้องมีแผนการกู้ภัยและวิธีการทำได้อย่างรวดเร็วในกรณีที่เกิดอุบัติเหตุอย่าง

ขึ้นในขณะที่ใช้อุปกรณ์นี้

- เมื่อใช้อุปกรณ์หลายชนิดร่วมกันอาจเกิดผลร้ายต่อความปลอดภัยในกรณีที่อุปกรณ์

ชนิดหนึ่งถูกปลดประสิทธิภาพลงด้วยส่วนประกอบเพื่อความปลอดภัยของอุปกรณ์

ชนิดอื่น

- คำเตือน อันตราย ต้องแน่ใจว่าอุปกรณ์ไม่ถูกสัมผัสกับสารกัดกร่อนหรือพื้นผิวที่

แหลมคม

- ผู้ใช้งานต้องมีสภาพร่างกายแข็งแรง เหมาะกับกิจกรรมในที่สูง คำเตือน การห้อย

ตัวอยู่ในสภาวะระลอกเป็นเวลานานอาจมีผลทำให้เกิดการบาดเจ็บสาหัส หรืออาจ

ถึงแก่ชีวิต

- คู่มือการใช้งานของอุปกรณ์แต่ละชนิดที่ใช้เชื่อมต่อกับอุปกรณ์นี้ต้องปฏิบัติตาม

อย่างเคร่งครัด

- คู่มือการใช้งานต้องจัดทำให้กับผู้ใช้งานอุปกรณ์นี้ ในภาษาท้องถิ่นของประเทศที่

อุปกรณ์นี้ถูกนำไปใช้งาน

- แน่ใจว่าป้ายเครื่องหมายที่ติดบนอุปกรณ์สามารถอ่านได้ชัดเจน

ตรวจสอบหลักการใช้อุปกรณ์เมื่อไร

ข้อควรระวัง ในกิจกรรมที่ใช้งานเฉพาะเจาะจงเป็นพิเศษอาจทำให้อุปกรณ์ต้องถูกเลิก

ใช้ใหม่หลังจากการใช้งานเพียงครั้งเดียว ทั้งนี้ ขึ้นอยู่กับชนิดของการใช้งานและสภาพ

แวดล้อมของการใช้ (สภาพที่แข็งทาบ สถานที่ใกล้ทะเล ขอบมุมที่แหลมคม สภาพ

อากาศที่รุนแรง สารเคมี...)

อุปกรณ์จะต้องเลิกใช้ เมื่อ

- ได้เคยมีการตกกระชากอย่างรุนแรง หรือ เกินขีดจำกัด

- เมื่อไม่ผ่านการตรวจเช็คสภาพ เมื่อมีข้อสงสัยหรือไม่แน่ใจ

- เมื่อไม่ทราบถึงประวัติการใช้งานมาก่อน

- เมื่อตกฐาน ล้าสมัยจากการเปลี่ยนกฎเกณฑ์มาตรฐานเทคนิค หรือ ความเข้ากันไม่ได้

กับอุปกรณ์อื่น

ทำลายอุปกรณ์เพื่อป้องกันการนำกลับมาใช้

สัญลักษณ์

A. ไม่จำกัดอายุการใช้งาน - B. เครื่องหมาย - C. สภาพภูมิอากาศ ที่สามารถใช้งานได้ -

D. ข้อควรระวังการใช้งาน - E. การทำความสะอาด - F. ทำให้ง่าย - G. การเก็บรักษา/

การขนส่ง - H. การบำรุงรักษา - I. การดัดแปลงเพิ่มเติม/การซ่อมแซม (ไม่อนุญาตให้

ทำภายนอกโรงงานของ Petzl ยกเว้นส่วนที่สามารถใช้ทดแทนได้) - J. ลำดาม/ติดคือ

อุปกรณ์มีการรับประกันเป็นเวลา 3 ปี

เกี่ยวกับวัสดุเดิมหรือความบกพร่องจากการผลิต ข้อยกเว้นจากการรับประกัน การ

ชำรุดบกพร่องจากการใช้งานตามปกติ ปฏิบัติจากสารเคมี การแก้ไขดัดแปลง การ

เก็บรักษาไม่ถูกวิธี ขาดการดูแล การนำไปใช้งานที่นอกเหนือจากที่อุปกรณ์ได้ถูก

ออกแบบไว้

เครื่องหมายคำเตือน

1. สถานการณ์เสี่ยงที่จะเกิดอันตรายบาดเจ็บสาหัส หรือ เสียชีวิต 2. แสดงให้

เห็นถึงความเสี่ยงต่อการเกิดอุบัติเหตุ หรือ การบาดเจ็บ 3. ข้อมูลสำคัญที่เกี่ยวข้องกับ

ประสิทธิภาพในการทำงาน หรือคุณสมบัติของอุปกรณ์ 4. ความเข้ากันไม่ได้ของ

อุปกรณ์

เครื่องหมายและข้อมูล

a. มีคุณสมบัติตามข้อกำหนดของอุปกรณ์ PPE ชื่อเฉพาะที่บอกถึงการทดลองผ่าน

มาตรฐาน EU - b. หมายเลขรับรองที่ผ่านการทดสอบที่ใช้ในการควบคุมการผลิตของ

PPE นี้ - c. การสืบมาตรฐาน ข้อมูลแหล่งกำเนิด - d. ขนาด - e. หมายเลขลำดับ - f. ปี

ที่ผลิต - g. เดือนที่ผลิต - h. หมายเลขลำดับการผลิต - i. หมายเลขกำกับตัวอุปกรณ์ - j.

มาตรฐาน - k. อ่านคู่มือการใช้โดยละเอียด - l. ข้อมูลระบุรุ่น - m. ที่อยู่ของโรงงาน

ผู้ผลิต